Siconfragation for the province of the provinc

Relatório Resumido de Execução Orçamentária	Prefeitura Municipal de São José do Jacuri - MG (Poder Executivo)	Orçamentos Fiscal e da Seguridade Social	CNPJ:	Exercício: 2019	Período de referência: 1º bimestre

RREO-Anexo 01 | Tabela 1.0 - Balanço Orçamentário

			Estágios da Receita Orçamentária	çamentária			
Receitas Orçamentárias	DEVISÃO INICIAL	DPEVISÃO ATILALIZADA (a)		RECEITAS REALIZADAS	EALIZADAS		SAL DO (a-c)
			No Bimestre (b)	% (b/a)	Até o Bimestre (c)	% (c/a)	
Receitas Orçamentárias							
RECEITAS (EXCETO INTRA-ORÇAMENTÁRIAS) (I)	27.124.150,00	27.124.150,00	4.035.849,13	14,88	4.035.849,13	14,88	23.088.300,87
RECEITAS CORRENTES	25.799.718,00	25.799.718,00	4.035.849,13	15,64	4.035.849,13	15,64	21.763.868,87
IMPOSTOS, TAXAS E CONTRIBUIÇÕES DE MELHORIA	978.450,00	978.450,00	47.241,56	4,83	47.241,56	4,83	931.208,44
Impostos	967.450,00	967.450,00	44.358,32	4,59	44.358,32	4,59	923.091,68
Taxas	1.000,00	1.000,00	2.883,24	288,32	2.883,24	288,32	-1.883,24
Contribuição de Melhoria	10.000,00	10.000,00	00'0	00'0	00'0	0,00	10.000,00
CONTRIBUIÇÕES	88.000,00	88.000,00	22.942,85	26,07	22.942,85	26,07	65.057,15
Contribuições Sociais	0,00	0,00	00'00	00'0	0,00	0,00	0,00
Contribuições Econômicas	0,00	0,00	0,00	0,00	0,00	0,00	0,00
Contribuições para Entidades Privadas de Serviço Social e de Formação Profissional	0,00	0,00	0,00	0,00	0,00	00'00	0,00
Contribuição para o Custeio do Serviço de Iluminação Pública	88.000,00	88.000,00	22.942,85	26,07	22.942,85	26,07	65.057,15
RECEITA PATRIMONIAL	30.100,00	30.100,00	5.336,71	17,73	5.336,71	17,73	24.763,29
Exploração do Patrimônio Imobiliário do Estado	0,00	0,00	0,00	0,00	00'00	0,00	0,00
Valores Mobiliários	25.100,00	25.100,00	5.336,71	21,26	5.336,71	21,26	19.763,29
Delegação de Serviços Públicos Mediante Concessão, Permissão, Autorização ou Licença	5.000,00	5.000,00	0,00	0,00	0,00	0,00	5.000,00
Exploração de Recursos Naturais	0,00	0,00	00'0	00'0	00'0	0,00	00'0
Exploração do Patrimônio Intangível	0,00	0,00	0,00	0,00	00'00	0,00	0,00
Cessão de Direitos	0,00	0,00	00'00	0,00	0,00	0,00	00'00
Demais Receitas Patrimoniais	0,00	0,00	00'00	0,00	00'00	0,00	0,00
RECEITA AGROPECUÁRIA	0,00	0,00	0,00	0,00	0,00	0,00	00'00
RECEITA INDUSTRIAL	00'00	0,00	00'00	0,00	00'00	0,00	00'00
RECEITA DE SERVIÇOS	30.000,00	30.000,00	60.398,94	201,33	60.398,94	201,33	-30.398,94
Serviços Administrativos e Comerciais Gerais	10.000,00	10.000,00	00'00	0,00	0,00	0,00	10.000,00
Serviços e Atividades Referentes à Navegação e ao Transporte	0,00	0,00	0,00	0,00	0,00	0,00	0,00
Serviços e Atividades Referentes à Saúde	0,00	00'00	00'00	0,00	0,00	0,00	0,00
Serviços e Atividades Financeiras	0,00	0'00	00'00	0,00	0,00	0,00	0,00
Outros Serviços	20.000,00	20.000,00	60.398,94	301,99	60.398,94	301,99	-40.398,94
TRANSFERÊNCIAS CORRENTES	24.578.468,00	24.578.468,00	3.899.515,53	15,87	3.899.515,53	15,87	20.678.952,47
Transferências da União e de suas Entidades	17.174.668,00	17.174.668,00	3.247.458,86	18,91	3.247.458,86	18,91	13.927.209,14
Transferências dos Estados e do Distrito Federal e de suas Entidades	4.923.300,00	4.923.300,00	310.776,53	6,31	310.776,53	6,31	4.612.523,47
Transferências dos Municípios e de suas Entidades	0,00	0,00	00'00	0,00	00'00	0,00	0,00
Transferências de Instituições Privadas	0,00	0'00	00'00	0,00	0,00	0,00	00'00
Transferências de Outras Instituições Públicas	2.480.500,00	2.480.500,00	341.280,14	13,76	341.280,14	13,76	2.139.219,86
Transferências do Exterior	0,00	0,00	00'00	0,00	0,00	0,00	0,00
Transferências de Pessoas Físicas	0,00	0,00	00'00	00'0	00'00	0,00	00'00
Transferências Provenientes de Depósitos Não Identificados	0,00	0,00	00'00	00'0	00'00	0,00	0,00
OUTRAS RECEITAS CORRENTES	94.700,00	94.700,00	413,54	0,44	413,54	0,44	94.286,46
Multas Administrativas, Contratuais e Judiciais	5.500,00	5.500,00	0,00	0,00	0,00	0,00	5.500,00
Indenizações, Restituições e Ressarcimentos	89.200,00	89.200,00	413,54	0,46	413,54	0,46	88.786,46
Bens, Direitos e Valores Incorporados ao Patrimônio Público	0,00	00'00	0,00	00'00	0,00	0,00	0,00
Demais Receitas Correntes	0,00	00'00	0,00	00'0	00'00	0,00	0'00

Sistema de Informações Contábeis e Fiscais	do Setor Público Brasileiro	
SICONT		TesouroNacional

Relatório Resumido de Execução Orçamentária Prefeitura Municipal de São José do Jacuri - MG (Poder Executivo) Orçamentos Fiscal e da Seguridade Social

Urçamentos Fiscal e da Seguri CNPJ:

Exercício: 2019

Período de referência: 1º bimestre

s Orçamentárias o Interno D Externo MOS	PREVISÃO INICIAL 1.324.432,00 404.432,00	PREVISÃO ATUALIZADA (a)		CEITAS REAL	IZADAS		SAL DO (a-c)
ÉDITO EDITO to - Mercado Interno s Moveis Móveis móveis trangíveis	1.324.432,00 404.432,00						
RECEITAS DE CAPITAL OPERAÇÕES DE CRÉDITO Operações de Crédito - Mercado Interno Operações de Crédito - Mercado Externo Operações de Bens Móveis Alienação de Bens Móveis Alienação de Bens Intoveis Alienação de Bens Intangíveis Alienação de Bens Intangíveis AnorTITAÇÕES DE EMPRÉSTIMOS	1.324.432,00 404.432,00		No Bimestre (b)	% (b/a)	Até o Bimestre (c)	% (c/a)	
OPERAÇÕES DE CRÉDITO Operações de Crédito - Mercado Interno Operações de Crédito - Mercado Externo ALIENAÇÃO DE BENS Alienação de Bens Móveis Alienação de Bens Imóveis Alienação de Bens Intangíveis AnorTIZAÇÕES DE EMPRÉSTIMOS	404.432,00	1.324.432,00	0,00	0,00	0,00	0,00	1.324.432,00
Operações de Crédito - Mercado Interno Operações de Crédito - Mercado Externo ALIENAÇÃO DE BENS ALIENação de Bens Móveis Alienação de Bens Imóveis		404.432,00	00'00	0,00	0,00	0,00	404.432,00
Operações de Crédito - Mercado Externo ALIENAÇÃO DE BENS Alienação de Bens Móveis Alienação de Bens Imóveis Alienação de Bens Imóveis Allonação de Bens Intangíveis AMORTIZAÇÕES DE EMPRÉSTIMOS	404.432,00	404.432,00	0,00	0,00	0,00	0,00	404.432,00
ALIENAÇÃO DE BENS Alienação de Bens Môveis Alienação de Bens Imóveis Alienação de Bens Imóveis Alienação de Bens Intangíveis AMORTIZAÇÕES DE EMPRÉSTIMOS	0,00	0,00	0,00	0,00	0,00	0,00	0,00
Alienação de Bens Móveis Alienação de Bens Imóveis Alienação de Bens Intangíveis AMORTIZAÇÕES DE EMPRÉSTIMOS	55.000,00	55.000,00	0,00	0,00	0,00	0,00	55.000,00
Alienação de Bens Imóveis Alienação de Bens Intangíveis ANORTIZAÇÕES DE EMPRÉSTIMOS	55.000,00	55.000,00	0,00	0,00	0,00	0,00	55.000,00
Alienação de Bens Intangíveis AMORTIZAÇÕES DE EMPEÉSTIMOS	0,00	0,00	0,00	0,00	00'00	0,00	0,00
	0,00	0,00	0,00	0,00	0,00	0,00	0,00
	0,00	0,00	0,00	0,00	00'0	0,00	0,00
I RANSFERENCIAS DE CAPITAL	865.000,00	865.000,00	0,00	0,00	00'00	0,00	865.000,00
Transferências da União e de suas Entidades	545.000,00	545.000,00	00'00	00'0	0,00	00'0	545.000,00
Transferências dos Estados e do Distrito Federal e de suas Entidades	320.000,00	320.000,00	00'00	0,00	0,00	0,00	320.000,00
Transferências dos Municípios e de suas Entidades	0,00	0,00	0,00	0,00	0,00	0,00	0,00
Transferências de Instituições Privadas	00'00	0,00	0,00	00'00	00'0	0,00	0,00
Transferências de Outras Instituições Públicas	0,00	0,00	0,00	0,00	0,00	0,00	0,00
Transferências do Exterior	0,00	0,00	0,00	0,00	00'0	0,00	0,00
Transferências de Pessoas Físicas	00'00	0,00	00'00	00'0	00'0	0,00	0,00
Transferências Provenientes de Depósitos Não Identificados	0,00	0,00	0,00	0,00	0,00	0,00	0,00
OUTRAS RECEITAS DE CAPITAL	0,00	0,00	0,00	0,00	0,00	0,00	0,00
Integralização do Capital Social	0,00	0,00	0,00	0,00	0,00	0,00	0,00
Remuneração das Disponibilidades do Tesouro	0,00	0,00	0,00	0,00	0,00	0,00	0,00
Resgate de Títulos do Tesouro	0,00	0,00	0,00	0,00	0,00	0,00	0,00
Demais Receitas de Capital	0,00	0,00	0,00	0,00	0,00	0,00	0,00
RECEITAS (INTRA-ORÇAMENTÁRIAS) (II)	828.850,00	828.850,00	0,00	0,00	0,00	0,00	828.850,00
SUBTOTAL DAS RECEITAS (III) = (I + II)	27.953.000,00	27.953.000,00	4.035.849,13	14,44	4.035.849,13	14,44	23.917.150,87
OPERAÇÕES DE CRÉDITO/REFINANCIAMENTO (IV)	0,00	0,00	0,00	0,00	0,00	0,00	0,00
Operações de Crédito - Mercado Interno	0,00	0,00	0,00	0,00	0,00	0,00	0,00
Mobiliária	0,00	0,00	0,00	0,00	0,00	0,00	0,00
Contratual	0,00	0,00	0,00	0,00	0,00	0,00	0,00
Operações de Crédito - Mercado Externo	0,00	0,00	0,00	0,00	0,00	0,00	0,00
Mobiliária	0,00	0,00	0,00	0,00	0,00	0,00	0,00
Contratual	00'00	0,00	0,00	0,00	00'0	0,00	0,00
SUBTOTAL COM REFINANCIAMENTO $(Y) = (III + IV)$	27.953.000,00	27.953.000,00	4.035.849,13	14,44	4.035.849,13	14,44	23.917.150,87
DÉFICIT (VI)							
TOTAL (VII) = $(V + VI)$	27.953.000,00	27.953.000,00	4.035.849,13	14,44	4.035.849,13	14,44	23.917.150,87
SALDOS DE EXERCÍCIOS ANTERIORES							
Recursos Arrecadados em Exercícios Anteriores - RPPS							
Superávit Financeiro Utilizado para Créditos Adicionais							

RREO-Anexo 01 | Tabela 1.0 - Balanço Orçamentário

					Estágios	Estágios da Despesa Orçamentári	iria			
Despesas Orçamentárias	DOTAÇÃO INICIAL (d)	DOTAÇÃO ATUALIZÁDA (e)	DESPESAS EMPENHADAS NO BIMESTRE	DESPESAS EMPENHADAS ATÉ O BIMESTRE (f)	SALDO (g) = (e-f)	DESPESAS LIQUIDADAS NO BIMESTRE	DESPESAS LIQUIDADAS ATÉ O BIMESTRE (h)	SALDO (i) = (e-h)	DESPESAS PAGAS ATÉ O BIMESTRE (j)	DESPESAS LIQUIDADAS SALDO (I) = DESPESAS PAGAS MUSCRITAS EM RESTOS A ATÉ O BIMESTRE (I) (+) ATÉ O BIMESTRE (I) (I) (I) (I)
Despesas Orçamentárias	•				•					

Documento gerado em 01/04/2019 14:48:49

Página 2 de 32

		Prefeitui
SICONTI	Sistema de Informações Contábeis e Fiscais	Orçamei
	do Setor Público Brasileiro	CNPJ:
TESOURONACIONAL		Exercíci

telatório Resumido de Execução Orçamentária	refeitura Municipal de São José do Jacuri - MG (Poder Executivo)	scal e da Seguridade Social
Relatório Resumido de Execu	Prefeitura Municipal de São Jo	Orçamentos Fiscal e da Seguridade Social

ž	5
č	N
-	
	Xe
Ĺ	Û

Período de referência: 1º bimestre

					Estágios (Estágios da Despesa Orçamentária	ia			
Despesas Orçamentárias	DOTAÇÃO INICIAL (d)	DOTAÇÃO ATUALIZÁDA (e)	DESPESAS EMPENHADAS NO BIMESTRE	DESPESAS EMPENHADAS SA ATÉ O BIMESTRE (f)	SALDO (g) = (e-f)	DESPESAS LIQUIDADAS NO BIMESTRE	DESPESAS LIQUIDADAS ATÉ O BIMESTRE (h)	SALDO (i) = (e-h)	DESPESAS PAGAS ATÉ O BIMESTRE (j)	INSCRITAS EM RESTOS A PAGAR NÃO PROCESSADOS (k)
DESPESAS (EXCETO INTRA-ORÇAMENTÁRIAS) (VIII)	26.024.650,00	26.024.650,00	3.249.895,48	3.249.895,48	22.774.754,52	1.803.880,27	1.803.880,27	24.220.769,73	1.199.767,17	
DESPESAS CORRENTES	17.907.500,00	17.921.263,98	3.021.629,01	3.021.629,01 14.899.634,97	.899.634,97	1.659.869,62	1.659.869,62	1.659.869,62 16.261.394,36	1.057.226,80	
PESSOAL E ENCARGOS SOCIAIS	9.022.850,00	9.022.850,00	1.205.590,49	1.205.590,49	7.817.259,51	1.205.590,49	1.205.590,49	7.817.259,51	699.980,19	
JUROS E ENCARGOS DA DÍVIDA	100.000,00	100.000,00	11.297,80	11.297,80	88.702,20	11.297,80	11.297,80	88.702,20	11.297,80	
OUTRAS DESPESAS CORRENTES	8.784.650,00	8.798.413,98	1.804.740,72	1.804.740,72	6.993.673,26	442.981,33	442.981,33	8.355.432,65	345.948,81	
DESPESAS DE CAPITAL	8.017.150,00	8.003.386,02	228.266,47	228.266,47 7.	7.775.119,55	144.010,65	144.010,65	7.859.375,37	142.540,37	
INVESTIMENTOS	7.711.650,00	7.697.886,02	152.128,57	152.128,57 7	7.545.757,45	101.767,25	101.767,25	7.596.118,77	100.296,97	
INVERSŐES FINANCEIRAS	55.500,00	55.500,00	0,00	0,00	55.500,00	0,00	0,00	55.500,00	0,00	
AMORTIZAÇÃO DA DÍVIDA	250.000,00	250.000,00	76.137,90	76.137,90	173.862,10	42.243,40	42.243,40	207.756,60	42.243,40	
RESERVA DE CONTINGÊNCIA	100.000,00	100.000,00			100.000,00			100.000,00		
DESPESAS (INTRA-ORÇAMENTÁRIAS) (IX)	910.350,00	910.350,00	367.192,24	367.192,24	543.157,76	176.531,78	176.531,78	733.818,22	123.278,87	
SUBTOTAL DAS DESPESAS (X) = (VIII + IX)	26.935.000,00	26.935.000,00	3.617.087,72	3.617.087,72	23.317.912,28	1.980.412,05	1.980.412,05	1.980.412,05 24.954.587,95	1.323.046,04	
AMORTIZAÇÃO DA DÍVIDA/REFINANCIAMENTO (XI)	0,00	0,00	00'0	0,00	00'0	0,00	0,00	00'0	0,00	
Amortização da Dívida Interna	0,00	0,00	0,00	00'0	00'0	0,00	0,00	0,00	0,00	
Dívida Mobiliária								0,00		
Outras Dívidas	0,00	0,00	0,00	0,00	0,00	0,00	0,00	0,00	0,00	
Amortização da Dívida Externa	0,00	0,00	0,00	0,00	0,00	0,00	0,00	0,00	0,00	
Dívida Mobiliária								0,00		
Outras Dívidas	0,00	0,00	0,00	0,00	0,00	0,00	0,00	0,00	0,00	
SUBTOTAL COM REFINANCIAMENTO (XII) = $(X + XI)$	26.935.000,00	26.935.000,00	3.617.087,72	3.617.087,72 23.317.912,28	.317.912,28	1.980.412,05	1.980.412,05	1.980.412,05 24.954.587,95	1.323.046,04	
SUPERÁVIT (XIII)							2.055.437,08			
TOTAL (XIV) = (XII + XIII)	26.935.000,00	26.935.000,00	3.617.087,72	3.617.087,72		1.980.412,05	4.035.849,13		1.323.046,04	
RESERVA DO RPPS										

RREO-Anexo 01 | Tabela 1.0 - Balanço Orçamentário

			Estágios da Receita Intra-Orçamentária	Drçamentária			
Receitas Intra Orçamentárias				RECEITAS I	RECEITAS REALIZADAS		
	PREVISAO INICIAL	PREVISAU A I UALIZADA (a)	No Bimestre (b)	% (b/a)	Até o Bimestre (c)	% (c/a)	SALDU (a-c)
Receitas Intra Orçamentárias		T					
RECEITAS (INTRA-ORÇAMENTÁRIAS) (II)	828.850,00	828.850,00	00'0	0,00	00'00	00'00	828.850,00
RECEITAS CORRENTES	828.850,00	828.850,00	00'0	0,00	0'00	00'00	828.850,00
IMPOSTOS, TAXAS E CONTRIBUIÇÕES DE MELHORIA	0,00	0,00	0,00	0,00	00'00	00'00	0,00
Impostos				0,00		0,00	
Taxas	0,00	0,00	00'0	0,00	0'00	00'00	00'00
Contribuição de Melhoria	0,00	0,00	00'0	0,00	00'00	00'0	0,00
CONTRIBUIÇÕES	0,00	0,00	0,00	0,00	0,00	00'00	0,00
Contribuições Sociais				0,00		0,00	
Contribuições Econômicas	00'00	0,00	00'0	0,00	00'00	00'00	0,00
Contribuições para Entidades Privadas de Serviço Social e de Formação Profissional	0,00	00'00	0,00	0,00	0,00	0,00	0,00
Contribuição para o Custeio do Serviço de Iluminação Pública	00'00	0,00	0,00	0,00	00'00	0,00	0,00
RECEITA PATRIMONIAL	00'00	0,00	0,00	0,00	00'00	0,00	0,00
Exploração do Patrimônio Imobiliário do Estado				0,00		0,00	
Valores Mobiliários	00'00	0,00	0,00	0,00	0'00	0,00	0,00
Delegação de Serviços Públicos Mediante Concessão, Permissão, Autorização ou Licença	0,00	0,00	0,00	0,00	0,00	00'0	00'0

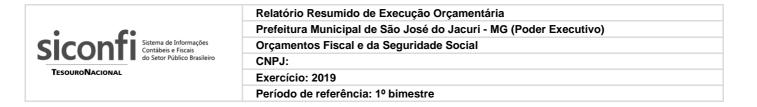
	Prefeitura Mun	icinal de São José do Ja	Prefeitura Municinal de São José do Jacuri - MG (Poder Executivo)					
CICCUL Sistema de Informações Contábeis e Fiscais	Orçamentos Fi	Orçamentos Fiscal e da Seguridade Social	cial					
do Setor Público Brasileiro	CNPJ:							
TesouroNacional	Exercício: 2019							
	Período de refe	Período de referência: 1º bimestre						
Ranaitae Intra Arramentáriae	si			Estágios da Receita Intra-Orçamentária	Drçamentária PECEITAS PEALIZADAS	EALIZADAS		
	193	PREVISÃO INICIAL	PREVISÃO ATUALIZADA (a)	No Bimestre (b)	% (b/a)	Até o Bimestre (c)	% (c/a)	SALDO (a-c)
Exploração de Recursos Naturais		0,00	0,00	00'0	00'0	00'0	00'0	0,00
Exploração do Patrimônio Intangível		0,00	0,00	0,00	0,00	0,00	0,00	0,00
Cessão de Direitos		00'00	0,00	0,00	0,00	0,00	0,00	0,00
Demais Receitas Patrimoniais		0,00	0,00	0,00	0,00	0,00	0,00	0,00
RECEILA AGROPECUARIA PECEITA INDUSTRIAL		00'0	0,00	0,00	0,00	0,00	0,00	0,00
RECEITA DE SERVICOS		000	00.0	000	0,00	0,00	000	0,00
Servicos Administrativos e Comerciais Gerais			55	000	0.00	000	0.00	0050
Serviços e Atividades Referentes à Navegação e ao Transporte	ao Transporte	00'0	0,00	0,00	0,00	0,00	00'0	0,00
Serviços e Atividades Referentes à Saúde		0,00	0,00	0,00	0,00	0,00	0,00	0,00
Serviços e Atividades Financeiras		00'00	0,00	0,00	0,00	0,00	0,00	0,00
Outros Serviços		0,00	0,00	0,00	00'00	00'0	0,00	0,00
TRANSFERENCIAS CORRENTES		0,00	0,00	0,00	00'00	0,00	00'0	0,00
Transferências da União e de suas Entidades	a da arrea Particular				0,00	000	00'00	000
Transferências dos Estados e do Distrito Federal e de suas Entidades Transferências dos Municínios e de suas Entidades	e de suas Entidades las	0000	00.0	0000	0,00	0,00	00'0	0,00
Transferências de Instituições Privadas	3	0000	0.00	0.00	0.00	0.00	0.00	0.00
Transferências de Outras Instituições Públicas		00'0	00'0	00'0	00'0	00'00	00'0	0,00
Transferências do Exterior		0,00	00'0	0,00	00'00	00'0	0,00	0,00
Transferências de Pessoas Físicas		00'00	00'00	0,00	0,00	0,00	00'0	0,00
Transferências Provenientes de Depósitos Não Identificados	dentificados	0,00	0,00	0,00	0,00	0,00	0,00	0,00
OUTRAS RECEITAS CORRENTES		828.850,00	828.850,00	0,00	0,00	0,00	0'00	828.850,00
Multas Administrativas, Contratuais e Judiciais					0,00		0,00	0000
Indenizações, Restituições e Ressarcimentos		0,00	0,00	0,00	0,00	0,00	0,00	0,00
Demais December Correction Publico	DNIO PUBIICO	0,00	0,00	0000	00'0	00'0	00'0	0,00
DEILIAIS NECEILAS CULTEILIES RECEITAS DE CAPITAI		0000	00,000,050	0,00	0,00	0,00	0,00	00,000
OPERACÕES DE CRÉDITO		0.00	0.00	0.00	0.00	0.00	00'0	0,00
Operações de Crédito - Mercado Interno					0,00		0,00	
Operações de Crédito - Mercado Externo		0,00	00'00	0,00	00'0	00'0	00'00	0,00
ALIENAÇÃO DE BENS		0,00	0,00	00'0	00'0	00'00	00'00	0,00
Alienação de Bens Móveis					0,00		0,00	
Alienação de Bens Imóveis		0,00	0,00	0,00	0,00	0,00	0,00	0,00
Alienação de Bens Intangíveis		0,00	0,00	0,00	0,00	0,00	0,00	0,00
AMORTIZAÇÕES DE EMPRESTIMOS		0,00	0,00	0,00	0,00	0,00	0,00	0,00
Transferências de l'Inião e de cuer Entidados		0,00	000	0,00	0000	00'0	0,00	0,00
Transferencias das Estados o do Distrito Endoral o do suco Entidados	o do citor Entidodos			000	00%		0,00	000
Transferências dos Estados e do Distrito redetal e i Transferências dos Municípios e de suas Entidades	e de suas Erridades	000		0000	0000	000	000	0,00
Transferências dos municípios e de suas Eningade Transferências de Instituicões Privadas	60		000	000	0000	0,00	0000	0.00
Transferências de Outras Instituições Públicas		00'0	0,00	0,00	00'0	00'0	00'0	0,00
Transferências do Exterior		00'0	0,00	00'0	00'0	00'0	0,00	0,00
Transferências de Pessoas Físicas		0,00	00'00	0'00	00'00	00'0	00'00	0,00
Transferências Provenientes de Depósitos Não Identificados	dentificados	0,00	00'00	0,00	00'00	00'0	00'00	0,00
OUTRAS RECEITAS DE CAPITAL		0,00	0,00	00'0	00'0	00'00	00'00	0,00
Integralização do Capital Social					00'0		00'0	

Página 4 de 32

	Kelatorio Kesun	Relatorio Resumido de Execução Orçamentaria	amentaria					
:	Prefeitura Munic	cipal de São José do J	Prefeitura Municipal de São José do Jacuri - MG (Poder Executivo)					
CICICITI Sistema de Informações Contábeis e Fiscais	Orçamentos Fis	Orçamentos Fiscal e da Seguridade Social	ocial					
do Setor Público Brasileiro	CNPJ:							
TESOURONACIONAL	Exercício: 2019							
	Período de refer	Período de referência: 1º bimestre						
				Estágios da Receita Intra-Orçamentária	Drçamentária			
Receitas Intra Orçamentárias			DDFW6 80 ATHAI 17404 (1)		RECEITAS F	RECEITAS REALIZADAS		
		FREVISAU INICIAL	FREVISAU ALUALIZADA (a)	No Bimestre (b)	% (b/a)	Até o Bimestre (c)	% (c/a)	SALDU (a-c)
Remuneração das Disponibilidades do Tesouro		00'00	0,00	0,00	0,00	00'00	0,00	0,00
Resgate de Títulos do Tesouro		00'00	0,00	00'0	00'00	00'00	0,00	00'00
Demais Receitas de Capital		00'00	0,00	00'0	00'00	00'00	00'0	0,00

RREO-Anexo 01 | Tabela 1.0 - Balanço Orçamentário

					Estágios	Estágios da Despesa Intra-Orçamentária	entária			
Despesas Intra Orçamentárias	DOTAÇÃO INICIAL (d)	DOTAÇÃO DOTAÇÃO INICIAL (d) ATUALIZADA (e)	DESPESAS EMPENHADAS NO BIMESTRE	DESPESAS EMPENHADAS SALDO (g) = ATÉ O BIMESTRE (f) (e-f)	SALDO (g) = (e-f)	DESPESAS LIQUIDADAS NO BIMESTRE	DESPESAS LIQUIDADAS ATÉ O BIMESTRE (h)	SALDO (i) = (e-h)	DESPESAS PAGAS ATÉ O BIMESTRE (j)	INSCRITAS EM RESTOS A PAGAR NÃO PROCESSADOS (k)
Despesas Intra Orçamentárias										
DESPESAS (INTRA-ORÇAMENTÁRIAS) (IX)	910.350,00	910.350,00	367.192,24	367.192,24	543.157,76	176.531,78	176.531,78	733.818,22	123.278,87	
DESPESAS CORRENTES	650.350,00	650.350,00	108.192,24	108.192,24	542.157,76	108.192,24	108.192,24	542.157,76	54.939,33	
PESSOAL E ENCARGOS SOCIAIS										
JUROS E ENCARGOS DA DÍVIDA	630.350,00	630.350,00	107.707,09	107.707,09	522.642,91	107.707,09	107.707,09	522.642,91	54.454,18	
OUTRAS DESPESAS CORRENTES	20.000,00	20.000,00	485,15	485,15	19.514,85	485,15	485,15	19.514,85	485,15	
DESPESAS DE CAPITAL	260.000,00	260.000,00	259.000,00	259.000,00	1.000,00	68.339,54	68.339,54	191.660,46	68.339,54	
INVESTIMENTOS	00'0									
INVERSÕES FINANCEIRAS	00'0	00'00	0,00	0,00	0,00	00'00	0,00	00'0	00'00	
AMORTIZAÇÃO DA DÍVIDA	260.000,00	260.000,00	259.000,00	259.000,00	1.000,00	68.339,54	68.339,54	191.660,46	68.339,54	
RESERVA DE CONTINGÊNCIA										



RREO-Anexo 01 | Tabela 1.0 - Balanço Orçamentário

Notes Factback	Valores
Notas Explicativas	28/02/2019
Notas Explicativas	-
Notas Explicativas	

Siconf Sistema de Informações Conducis e Fiscais do Setor Público Brasileiro TESOURONALIONAL

Relatório Resumido de Execução Orçamentária Prefeitura Municipal de São José do Jacuri - MG (Poder Executivo) Orçamentos Fiscal e da Seguridade Social CNPJ: Exercício: 2019 Período de referência: 1º bimestre

RREO-Anexo 02 | Tabela 2.0 - Demonstrativo da Execução das Despesas por Função/Subfunção | Total das Despesas Exceto Intra-Orçamentárias

						Execução da Despesa	pesa				
F unção/Subfunção	DOTAÇÃO INICIAL	DOTAÇÃO ATUALIZADA (a)	DESPESAS EMPENHADAS NO BIMESTRE	DESPESAS EMPENHADAS ATÉ O BIMESTRE (b)	% (b/total b)	SALDO (c) = [(a-b)	DESPESAS LIQUIDADAS	DESPESAS LIQUIDADAS DESPESAS LIQUIDADAS ATÉ NO BIMESTRE O BIMESTRE (d)	% (d/total d)	SALDO (e) = (a-d)	INSCRITAS EM RESTOS A PAGAR NÃO PROCESSADOS (f)
DESPESAS (EXCETO INTRA-ORÇAMENTÁRIAS) (I)	26.024.650,00	26.024.650,00	3.249.895,48	3.249.895,48	89,85	22.774.754,52	1.803.880,27	1.803.880,27	91,09	24.220.769,73	2
Legislativa	00'0	00'0	00'0	0'00	00'0	00'0	0,00	00'0	00'0	00'0	
Ação Legislativa	0'00	0,00	00'00	00'0	00'0	0,00	00'0	0'00	00'0	00'0	
Controle Externo	00'0	0,00	00'00	0'00	00'0	0,00	0,00	00'0	00'0	0,00	
FU01 - Administração Geral	00'0	0,00	00'00	00'0	00'0	0,00	0,00	00'0	00'0	00'0	
FU01 - Demais Subfunções	0'00	0,00	0,00	0'00	00'0	0,00	0,00	0,00		0,00	
Judiciária	351.200,00	346.780,00	30.466,05	30.466,05	0,84	316.313,95	30.466,05	30.466,05	1,54	316.313,95	
Ação Judiciária	0,00		00'0	0'00	00'0	00'0	0'00	00'0	00'0	00'0	
Defesa do Interesse Público no Processo Judiciário	351.200,00	346.780,00	30.466,05	30.466,05	0,84	316.313,95	30.466,05	30.466,05		316.3	
FU02 - Administração Geral	00'0	0,00	0,00	0'00	00'0	00'0	0,00	0,00	00'0	00'0	
FU02 - Demais Subfunções	00'0	0,00	00'00	0'00	00'0	0,00	0,00	00'00	00'0	00'0	
Essencial à Justiça	0'00	0,00	00'00	0'00	00'0	0,00	0,00	00'00			
Defesa da Ordem Jurídica	00'0	0,00	00'00	00'0	00'0	0,00	0,00	0'00	00'0	0,00	
Representação Judicial e Extrajudicial	00'0	0,00	0,00	0'00	00'0	0,00	0,00	00'00		0,00	
FU03 - Administração Geral	00'0	0,00	00'00	00'0	00'0	0,00	0,00	00'0	00'0	0,00	
FU03 - Demais Subfunções	00'0	0,00	00'00	0'00	00'0	00'0	0,00	00'0	00'0	00'0	
Administração	2.749.400,00	2.754.900,00	533.550,39	533.550,39	14,75	2.221.349,61	297.400,25	297.400,25	15,02	2.457.499,75	
Planejamento e Orçamento	00'0	0,00	0,00	0'00	00'0	00'0	0,00	00'00	00'0	00'0	
FU04 - Administração Geral	2.399.400,00	2.404.900,00	446.114,69	446.114,69	12,33	1.958.785,31	243.859,05	243.859,05	12,31	2.161.040,95	
Administração Financeira	0'00		0'00	0'00		00'0	0'00	00'0			
Controle Interno	0'00	00'0	00'00	0'00	00'0	00'0	0'00	00'0	00'0	00'0	
Normatização e Fiscalização	00'0		0'00	00'0		0,00	0'00	00'0	00'0	00'0	
Tecnologia da Informação	0,00		0,00	0,00		0,00	0,00	00'0			
Ordenamento Territorial	0'00		0'00	0'00	00'0	0,00	0,00	0,00			
Formação de Recursos Humanos	0'00		0,00	0'00		0,00	0,00	00'0	00'0		
Administração de Receitas	0,00		0,00	0,00		00'0	0,00	00'00	00'0		
Administração de Concessões	0'00		0'00	0,00		0,00	0,00	00'0			
Comunicação Social	0'00		0'00	0'00	00'0	00'0	0,00	00'0			
FU04 - Demais Subfunções	350.000,00	350.00	87.435,70	87.435,70		262.564,30	53.541,20	53.541,20		296.4	
Defesa Nacional	0,00		00'00	0,00	0,00	00'0	0,00	00'0		00'0	
Defesa Aérea	0,00		00'0	0'00		00'0	0,00	00'0		00'0	
Defesa Naval	0'00		0,00	0'00		00'0	0,00	00'0			
Defesa Terrestre	0,00		0'00	0'00		0,00	00'0	00'0			
FU05 - Administração Geral	0,00		0,00	0'00		0,00	0,00	00'0			
FU05 - Demais Subfunções	0,00		00'0	0'00	00'0	0,00	0,00	00'0	00'0		
Segurança Pública	0,00		0,00	0,00		00'0	0,00	00'00			
Policiamento	0'00		0,00	0,00		0,00	0,00	0,00			
Defesa Civil	0,00		00'00	0'00		00'0	0,00	00'0	00'0		
Informação e Inteligência	0'0		0,00	0'00		0,00	0'00	00'00	00'0		
FU06 - Administração Geral	0'00		00'00	0'00	00'0	0,00	0'00	00'0	00'0		
FU06 - Demais Subfunções	00'0		00'00	0,00	00'0	0,00	0,00	00'0	00'0		
	0,00		00'0	0,00	00'0	00'0	0,00	00'0	00'0		
Kelaçoes Upplomaticas	00'00		0,00	000	0,00	00'0	00'0	00'0	00'0		
			00'0	non	00'0	00'0	000	00'0	nn'n		
	00'0		00'0	on'n	00'0	00'0	00'0	00'0	00'0	00'0	
FUUT - Demais Subtunções Ancienência Social	0,00	0,00	0,00	0,00	00'0	0,00	0,00	0,00	00'0	0,00	
Assistantia Octai Assistântia an Irheo	00/002/2	00'002'2	00.0	000	000	7 700 00	0000	0.00	0.00		
Assistência ao Portador de Deficiência	0000		0.00	0.00	0.00	0.00	0.00	00:00	00.0		
Assistência à Crianca e ao Adolescente	466.000,00	466.00	12.928,18	12.928,18	0,36	453.071,82	12.928,18	12.928,18	0,65	453.07	
Assistência Comunitária	798.150,00		43.083,00	43.083,00	1,19	755.067,00	19.333,00	19.333,00	0,98		
	-										

Sistema de Informações Contábeis e Fiscais do Setor Público Brasileiro	
siconfi	TESOURONACIONAL

Prefeitura Municipal de São José do Jacuri - MG (Poder Executivo) Relatório Resumido de Execução Orçamentária Orçamentos Fiscal e da Seguridade Social CNPJ:

Exercício: 2019 Período de referência: 1º bimestre

						Execução da Despesa	sspesa				
FunçãoSubtunção	DOTAÇÃO INICIAL	DOTAÇÃO ATUALIZADA (a)	DESPESAS EMPENHADAS NO BIMESTRE	DESPESAS EMPENHADAS ATÉ O BIMESTRE (b)	% (b/total b)	SALDO (c) = (a-b)	DESPESAS LIQUIDADAS I NO BIMESTRE	DESPESAS LIQUIDADAS NO BIMESTRE O BIMESTRE (d)	% (d/total d)	SALDO (e) = (a-d)	INSCRITAS EM RESTOS A PAGAR NÃO PROCESSADOS (f)
FU08 - Administração Geral	357.500,00	357.500,00	30.615,88	30.615,88	0,85	326.884,12	23.591,77	23.591,77	1,19	333.908,23	
FU08 - Demais Subfunções	00'0	0,00	0'00	00'0			0'00	00'0			
Previdência Social	1.035.000,00	1.035.000,00	277.046,56	277.046,56	7,66	5 757.953,44	151.014,27	151.014,27	7,63	883.985,73	
Previdência Básica	00'0	0,00	00'00	00'0	00'0	00'0	00'0	00'0	0,00	00'0	
Previdência do Regime Estatutário	885.000,00	885.000,00	127.046,56	127.046,56		1 757.953,44	127.046,56	127.046,56		757.953,44	
Previdência Complementar	00'0	0,00	00'00	0'00	00'0	00'0	00'0	00'0	00'0	00'0	
Previdência Especial	00'0	0,00	0,00	0,00			00'0	00'0		00'0	
FU09 - Administração Geral	150.000,00	150.000,00	150.000,00	150.00			23.967,71	23.967,71		126.032,29	
FU09 - Demais Subfunções	00'0	0,00	0,0				00'0	00'0			
Saúde	5.768.050,00	5.768.050,00	1.107.738,78	-			526.689,52	526.689,52			
Atenção Básica	1.786.200,00	1.774.800,02	337.767,59	337.76		1.437.00	71.296,76	71.296,76		1.703.5	
Assistência Hospitalar e Ambulatorial	00'0	00'0	0'0				00'0	00'0			
Suporte Profilático e Terapêutico	2.289.150,00	2.304.849,96	472.653,44	472.65		-	286.870,01	286.870,01		Ň	
Vigilância Sanitária	60.000,00	60.000,00	0,00				00'0	00'0			
Vigilânda Epidemiológica	140.000,00	140.000,00	2.839,20	2.85		137.10	2.839,20	2.839,20		137.1	
Alimentação e Nutrição	00'0	00'0	0,00				00'0	00'0		- 11	
FU10 - Administração Geral	1.291.600,00	1.287.300,02	263.051,55			-	134.256,55	134.256,55		-	
FU10 - Demais Subfunções	201.100,00	201.100,00	31.427,00	31.42		169.67	31.427,00	31.427,00		169.67	
Trabalho	0,00	0,00	0,00				00'0	0,00			
Proteção e Beneficios ao Trabalhador	0,00	0,00	0,00				00'0	00'0			
Relações de Trabalho	00'0	0,00	00'0				00'0	00'0			
Empregabilidade	00'0	0,00	0,00				00'0	00'0			
Formento ao Trabalho	00'0	00'0	0'00				00'0	00'0			
FU11 - Administração Geral	00'0	00'0	0'00		00'0	00'0	00'0	00'0	0,00	00'0	
FU11 - Demais Subfunções	00'0	0,00	0'00	00'0	00'0		00'0	00'0	00'0	00'0	
Educação	5.691.632,00	5.691.632,00	609.453,94	609.453,94	16,85	5 5.082.178,06	448.050,16	448.050,16	22,62	5.243.581,84	
Ensino Fundamental	3.812.282,00	3.762.282,00	464.953,01	464.953,01	12,85	3.297.328,99	312.195,12	312.195,12	15,76	3.450.086,88	
Ensino Médio	1.000,00	1.000,00	0'00	00'0	0,00	1.000,00	00'0	0'00	0,00	1.000,00	
Ensino Profissional	00'0	0,00	0,00	00'0	0,00	00'0	00'0	0'00	0,00	00'0	
Ensino Superior	1.000,00	1.000,00	0,00	00'0	00'0	1.000,00	00'0	00'0	00'0	1.000,00	
Educação Infantil	679.950,00	729.950,00	20.209,59	20.209,59	0,56	5 709.740,41	20.209,59	20.209,59	1,02	709.740,41	
Educação de Jovens e Adultos	42.500,00	42.500,00	0,00	00'0	00'0	0 42.500,00	00'0	00'0	00'0	42.500,00	
Educação Especial	37.600,00	37.600,00	0,00	00'0	0,00	37.600,00	00'0	0,00	0,00	37.600,00	
Educação Básica	00'0	0,00	0,00				00'0	0,00	0,00		
FU12 - Administração Geral	911.200,00	911.200,00	115.715,98	115.715,98			107.070,09	107.070,09	5,41	804.129,91	
FU12 - Demais Subfunções	206.100,00	206.100,00	8.575,36				8.575,36	8.575,36			
Cultura	344.200,00	341.736,00	14.960,00	14.96		326.7	8.960,00	8.960,00		332.776,00	
Patrimônio Histórico Artístico e Arqueológico	0,00	0,00	0,00				0,00	00'0			
Difusão Cultural	0,00	0,00	0,0				00'0	0'0			
FU13 - Administração Geral	273.200,00	273.200,00	8.460,00				8.460,00	8.460,00			
FU13 - Demais Subfunções	71.000,00	68.536,00	6.500,00	6.50		62.03	500,00	500,00		68.03	
Direitos da Cidadania	0,00	0,00	0,00					0'0			
Custódia e Reintegração Social	00'0	0,00	0'0					00'0			
Urrentos individuais Coletivos e Urrusos	00'0	00'0	0'0		00'0	00'0	00'0	00'0			
Assistencia aos Povos Indigenas E114 Adminização Cond	on'n	00'0	00.00				00'0	00'0			
	00'0	00'0	00'0				00'0	00'0			
FU14 - Demais Subfunções	00'0	0,00	0,00				00'0	00'0			
Urbanismo	5.597.700,00	5.597.700,00	453.246,98		Ì	2	250.953,08	250.953,08		ú	
Infra-Estrutura Urbana	866.000,00	866.000,00	146.542,77				97.431,45	97.431,45			
Serviços Urbanos	1.329.900,00	1.329.900,00	148.036,20	148.036,20		9 1.181.863,80	74.988,44	74.988,44		1.254.911,56	
Transportes Coletivos Urbanos	00'0	0,00	0,00				00'0	00'00			
FU15 - Administração Geral	1.060.800,00	1.060.800,00	158.668,01	158.66			78.533,19	78.533,19			
FU15 - Demais Subfunções	2.341.000,00	2.341.000,00	0'00			2	00'0	00'0			
Habitação	150.068,00	150.068,00	0'0			0 150.068,00	00'0	0'0		150.068,00	
Habitação Rural	00'0	0,00	00'00	0'00	00'0	0,00	00'0	00'00	0,00	nn'n	

Protection Prefettura Municipal de São José do Jacoba do	rincipal de S Fiscal e da S iferência: 1º 000 000 000 000 000 000 000 000 000 0	Sáo José do Seguridade (bimestre AtuALZAA (e) 0,00 0,00 0,00 0,00 0,00 0,00 0,00 0,	cial cial cial cial cial cial cial cial		% (b(roted b) 0.00 0.00 0.00 0.00 0.00 0.00 0.00 0.	Execução da Despesa SALDU (s) da Despesa (a-b) (b) (b) (b) (b) (b) (b) (b) (b) (b) (Despesa a Despesa b Despesa n 0.00 n 0.00	DESPESAS LIQUIDADAS ATÉ O BIMESTRE (a) 0,00 0,00 0,00 0,00 0,00 0,00 0,00 0,	% (d/tot		
	Fiscal e da S 19 poração 10 10 10 10 10 10 10 10 10 10	Seguridade (bimestre aruALIZADA (a) 150.088.00 0.00 0.00 0.00 0.00 0.00 0.00	Cial resas EmPENHADAS No BIMESTRE 0,00 0,00 0,00 0,00 0,00 0,00 0,00 0,	DESPESAS EMPENHADAS ATÉ O BIMESTRE (b) 000 000 0100 000 000 000 000 000 000 0	% (tr/retal b) % (tr/retal b) 0.00 0.00 0.00 0.00 0.00 0.00 0.00 0.	Execução da SALDO (5) = (a-b) 0.0 0.0 0.0 0.0 0.0 0.0 0.0 0.0 0.0 0.	40 BIMESTRE	DESPESAS LIQUIDADAS O BIMESTRE (d) 2.45	% (d/tot		
	19 Portação Invicta. 10 150008.000 0000 0,0000 0,0000 0,000 0,000 0,00		resas EmPenhabas No BIMESTRE 0,000000	DESPESAS EMPENHADAS ATÉ 000 000 000 000 000 000 000 000 000 0	% (b/foddl b) % (p/foddl b) 0.0000 0.0000 0.0000 0.0000 0.0000 0.0000 0.0000 0.000000	Execução da Execução da SALDO (c) = (a-b) 0.0 0.0 0.0 0.0 0.0 0.0 0.0 0.	40 BIMESTRE	DESPESAS LIQUIDADAS O BIMESTRE (d) 2.46	% (d/toti		
CIONAL Função/Subturnção al Ceral al Ceral	19 ferência: 1° horação hor		resas Emprenhabas No BIMESTRE 0,000000	DESPESAS EMPENHADAS ATÉ O BIMESTRE (1) 000 000 000 000 000 01384.00 000 000 01384.00 000 000 01384.00 000 000	% (bithotal b) % (bithotal b) 0.0000 0.0000 0.0000 0.0000 0.0000 0.0000 0.0000 0.000000	Execução da SALDO (c) = (a-b) (a-b) 0.0 0.0 0.0 0.0 0.0 0.0 0.0 0.0 0.0 0.	40 BIMESTRE	DESPESAS LIQUIDADAS O BIMESTRE (d) 2.46	% (d/tot		
Função/Subtunção de Ceral Junções o Rural o Utrano o Urbano o Urbano o Rural da Ceral a o Geral da Ceral da Cer	ferência: 10 boração nucial nucial 150.065.00 0,000 0,00 0,00 0,00 0,00 0,00 0,00 0,00 0,00 0,00 0,00 0,00 0,000 0,00 0,00		Resas EMPENHADAS No BIMESTRE 0,00 0,00 0,00 0,00 0,00 0,00 0,00 0,	DESPESAS EMPENHADAS ATÉ O BIMESTRE(0) 0000 0000 0000 001 61.384.00 000 61.384.00 000 0000	% (brtonal b) % (prtonal b) 0.00 0.00 0.00 0.00 0.00 0.00 0.00 0.	Execução da SALDO (c) = (c) = (c) =	40 BIMESTRE	DESPESAS LIQUIDADAS O BIMESTRE (d) 2.46	% (d/tot		
do Geral Curra o Rural o Urbano o Urbano a Geral Servação Ambiental les restração do Geral a Geral a Geral a Geral centífico e Tec a do Geral do Agropecuária a do Geral brunções ceral do Geral do Geral			No BIMESTRE 0.00 0.00 0.00 0.00 0.00 0.00 0.00 0.0	DESPESAS EMPENHADAS ATÉ 0 BIMESTRE (0) 000 000 0000 0000 0100 61:344.00 000 000 0100 61:344.00 000 000 000 000	% (b/rotal b) 0.00 0.00 0.00 0.00 0.00 0.00 0.00 0.	Execução da SALDO (c) = (a-b) 0.0 0.0 150.088.0 0.0 0.0 0.0 0.0 0.0 0.0 0.0 0.0	40 BIMESTRE	DESPESAS LIQUIDADAS O BIMESTRE (d) 2.40	% (d/tot		
do Geral Sturções o Rural do Ceral do Ceral do Ceral do Ceral do Ceral do Ceral do Ceral minero lógico e Engenha reno lógico e Engenha reno lógico e Engenha reno lógico e Engenha do Ceral do C			resas EmPerinhabas No BIMESTRE 0,00 0,00 0,00 0,00 0,00 0,00 0,00 0,	DESPESAS EMPENHADAS ATÉ O BIMESTRE (0) 000 000 000 000 000 61384.00 000 000 61384.00 000 000 000	% (broad b) 0,000000	Execução da SALDO (e) = (a-b) (a-b	40 BIMESTRE 2.46	DESPESAS LIQUIDADAS O BIMESTRE (d) 2.46	% (d/tot		
Habtagio Ubana FUI6 - Administração Gerel FUI6 - Deministração Gerel FUI6 - Deministração Gerel FUI7 - Deministração Urbano EU17 - Administração Gerel FU17 - Deministração Gerel FU17 - Deministração Gerel FU17 - Deministração Gerel Controle Ambiental Presenteria Recuperação de Artesa Degradadas Recuperação de Recuperação derel FU18 - Demais Subturções Artesa Argobectaria FU18 - Demais Subturções Artesa Argobectaria FU19 - Demais Subturções Argobectaria FU19 - Demais Subturções Argobectaria FU19 - Demais Subturções Argobectaria FU19 - Demais Subturções Argobectaria FU19 - Dema			NO BIMESTRE 0,00 0,00 0,00 0,00 0,00 0,00 0,00 0,	O BIMESTRE (9) 000 000 000 000 000 000 000 000 000 0	2000 000 000 000 000 000 000 000 000 00	(a-b) 150.00 260.22	NO BIMESTRE 2.46	O BIMESTRE (d) 2.45	20 (mron	SALDO (e) =	INSCRITAS EM RESTOS A
Fuls	100 150008,00 150008,00 0,000 0,00 0,000 0,000 0,000 0,000 0,000 0,000 0,	0,00 150,068,00 0,00 0,00 0,00 0,00 0,00 0,00 0	R R	000 000 000 000 000 000 000 000 000 00		260.22	2.46	2.46		(a-d)	FROM IND FROM SAUCE
 FUI-O - Aministanção Genal Saneamento Básico Rural FUI-1 - Aministanção Genal Recupenção de Áreas Degradadas Recupenção de Areas Degradadas Recupenção de Areas Degradadas FUI-8 - Arministração Genal FUI-8 - Arministraç	150.068,000 0.00 0.00 0.00 0.00 0.00 0.00 0.00	150,088,000 0,000000	R, R,	0000 0000 011384.00 0000 0000 0000 0000 0000 0000 0000		260.22	2.46	2.46	000	00'0	
Saneamento Saneamento Básico Kural Saneamento Básico Kural FU17 - Aministração Garal FU17 - Aministração Garal FU17 - Aministração Garal FU17 - Aministração Conservação Ambiental Controle Ambe Conservação Ambiental Recurses Inderes Recurses Inderes Recurses Recurses Inderes Recurses Inderes Rec	0,00 0,00 0,00 0,00 0,00 0,00 0,00 0,0	0.00 0.00 0.00 0.00 0.00 321.634.00 0.00 0.00 321.634.00 0.00 321.634.00 0.00 0.00 0.00	Ri Ri	0,00 0,00 0,00 0,00 0,00 0,00 0,00 0,0		260.22	2.46	2.46		150.068,00	
Saneamento Básico Kural Saneamento Básico Kural FUI7 - Jermeis Bublunções FUI7 - Demais Sublunções FUI7 - Demais Sublunções Gestio Ambiental Recurser falcicos Meteorise a freenação Ambiental Controle Arreas Degradadas Recurser falcicos Meteorises	0,00 0,00 0,00 0,00 0,00 0,00 0,00 0,0	0.00 0.00 0.00 0.00 0.00 0.00 0.00 0.0	Ri Ri	000 0000 01384.00 000 000 000 01384.00 000 61.384.00 000 61.384.00 000 000		260.25	2.46	2.46		00'0	
Sameamento dasco Urano Euri - Johnnistrajo Genal FUT - Demais Subrunções Gestão Ambiental Controle Ambiental Recurperação de Áreas Degradadas Recurperação de Areas Degradadas Recurperação de Areas Degradadas Recursos Hoticos Mescursos Hoticos Mescursos Hoticos Deservolvimento Clentínco FU18 - Ammistração Genal FU18 - Ammistração Genal FU18 - Ammistração Genal FU19 - Ammistração Genal FU20 - Ammistração Genal	0,00 0,00 0,00 0,00 0,00 0,00 0,00 0,0	0,00 0,00 321,634,00 0,00 0,00 0,00 321,634,00 321,634,00 321,634,00 0,00 0,00	R R	0,000 0,000000		260.2	2.46	2.46		0,00	
 FUI-1 - Immuniscience of the metal subury desition Ambiental Gestio Ambiental Gestio Ambiental Fuirestração de Áreas Degradadas Recursos Indricos Recursos Indricos Recursos Indricos FUI-8 - Demais Subury des FUI-8 - Demais Subury des FUI-8 - Demais Subury des Genda e Tecnológico FUI-9 - Amministração Genal FUI-0 - Amministração Genal FUI-1 - Amministração Genal<td>0,00 0,00 0,00 0,00 0,00 0,00 0,00 0,0</td><td>0,000 321,634,00 0,00 0,00 0,00 0,00 321,634,00 0,00 0,00 0,00 0,00</td><td>R. R.</td><td>61.384.00 0000 0000 0000 0000 0000 61.384.00 000</td><td></td><td>260.25</td><td>2.46</td><td>2.46</td><td>00'0</td><td>00'0</td><td></td>	0,00 0,00 0,00 0,00 0,00 0,00 0,00 0,0	0,000 321,634,00 0,00 0,00 0,00 0,00 321,634,00 0,00 0,00 0,00 0,00	R. R.	61.384.00 0000 0000 0000 0000 0000 61.384.00 000		260.25	2.46	2.46	00'0	00'0	
Cestido Ambiental Preservação Conservação Ambiental Recurreida Ambiental Recurreida Ambiental Recurreida Ambiental Recurreida Ambiental Reureida de Areas Degradadas Reureida de Areas Degradadas FUI 8 - Demais Subfunções Agricultura Agricultura Agricultura Agricultura Agricultura Reureida de Aread Promoção da Produção Agricecuária Promoção da Produção Agricecuária Promoção Agrical Ruís do Contractina Subfunções Agricultura Ruís do Contractina Subfunções Agricultura Ruís do Contractina Subfunções Contractina Subfunções Contractina Subfunções Contractina Subfunções Promoção Agrida Ruís do Areadina Subfunções Contractina Subfunções Promoção Agrida Promoção Agrida Promoção Agrida Promotina Areador Promotina Are	300,250,00 0,00 0,00 0,00 0,00 0,00 0,00	321.634.00 0.00 0.00 0.00 0.00 321.634.00 321.634.00 0.00 0.00	R. R.	61,384,00 0,00 0,00 0,000 0,000 61,384,00 0,000		260.25	2.46	2.46		00'0	
Preservação Conservação Ambiental Controle Ambiental Recursos Hídricos Recursos Hídricos Recursos Hídricos Furs - Administração Ganal FUIS - Administração Ganal FUIS - Administração Ganal FUIS - Administração Ganal FUIS - Administração Ganal Clanaia e Tecnologia Clanaia e Tecnologia Agricultura Agricultura Agricultura Peremeção Ganal FU20 - Administração Ganal FU20 -	0,00 0,00 0,00 0,00 0,00 0,00 0,00 0,0	0,00 0,00 0,00 0,00 0,00 321,654,00 0,00 0,00	е,	0,00 0,00 0,00 0,00 0,00 6,1,364,00 0,00 0,00		260.25				319.17	
Rounces Americana Recursos Hícricos Recursos Hícricos Full - Administração Genal FUIB - Administração Genal FUIB - Administração Genal FUIB - Administração Genal FUIB - Administração Genal FUI9 - Administração Genal FU19 - Administração Genal FU19 - Administração Genal FU19 - Demas Subfunções Agricultura Abasterimento FU19 - Demas Subfunções Agricultura Abasterimento FU20 - Administração Genal FU20 - Administração Genal FU	0,00 3300250,00 0,00 0,00 0,00	0,00 0,00 0,00 0,00 321,634,00 0,00 0,00	e,	0,00 0,000 0,000 61,384,00 0,000		260.25					
Recurso Inforces Mereoroogia FUIP - Administração Genel FUIP - Administração Genel FUIP - Construções Cáncia e Tecnológias Cáncia e Tecnológias Engenharia Deservolvimento Científico Deservolvimento Científico Deservolvimento Científico Deservolvimento Científico TUIP - Administração Genel FUIP - Administração Genel FUIP - Administração Genel FUIP - Administração Genel FUID - Administração Genel	0,00 300,250,00 0,00 0,00	0,00 0,00 321,634,00 0,00 0,00	8	0,000 0,000 0,1384,00		260.25				000	
Meteorologia E-U18 - Administração Geral E-U18 - Administração Geral E-U18 - Demas Subfunções Clona e Teronógia Deservolvimento Científico Deservolvimento Científico a Tecnológico E-U19 - Admistação de Contecimento E-U19 - Admistação de Contecimento E-U19 - Demas Subfunções Agricutura Agricutura Agricutura Clona agric E-U20 - Admistação Geral E-U20 - Admistação Geral E-U21 - Demas Subfunções Colona agric Colona agric E-U21 - Admistação Geral E-U21 - Admistação Geral E-U21 - Admistação Geral E-U21 - Admistação Geral E-U21 - Admistação Geral Promoção Industral Promoção Industral	0,00 300.250,00 0,00	0,00 321.634,00 0,00 0,00	0,00 61.384,00 0,00 0,00	0,00 61.384,00		260.25			0,00	00'0	
FU18 - Administing/ab Genel FU18 - Demais Subtryckes Filerai B - Emmis Subtryckes Deservolvmento Centifico Deservolvmento Tecnológico Ergenharia Deservolvmento Tecnológico Ergenharia Deservolvimento Tecnológico Ergenharia EU19 - Administrição General FU19 - Demais Subturyčes Agricultura Agricultura Agricultura Comoção da Produção Agrica FU20 - Administrição General FU20 - Administrição General FU20 - Demais Subturyces Connezida FU20 - Demais Subturyces Connezida FU20 - Demais Subturyces FU20 - Administrição General FU20 - Demais Subturyces Connezida FU21 - Demais Subturyces Connezida FU21 - Demais Subturyces FU21 - Administrição General FU21 - Administrição General FU21 - Administrição General FU21 - Administrição Promoção Industrial Promoção Industrial Promoção Industrial	300.250,00 0,00 0,00	321.634,00 0,00 0,00 0,00	61.384,00 0,00 0,00	61.384,00 0,00		260				00'0	
F FURS - Demas Subfurções Caica e Tecnologa Deservolvimento Centífico Deservolvimento Tecnológico e Engenharia Deservolvimento Tecnológico e Engenharia F U19 - Administração Genal F U19 - Administração Genal F U19 - Administração Genal F U19 - Administração Genal Marcula Agricultura Agricultura Agricultura F U20 - Administração F U20 - Demas Subfurções Comoração Agrida F U20 - Demas Subfurções Comoração Industral Comoração Industral Promoção Industral Promoção Industral Promoção Industral	0,00	00'0 00'0	00'0 00'0	0'0		2002	2.46	2.46		319.170,00	
Deservolvimento Tecnológico Deservolvimento Tecnológico e Engenharia Ditivasi do Conhecimento Centífico e Tecnológico FU19 - Aministração Genal FU9 - Bernas Subluryõës Agricultura Agricultura Agricultura Assectimento FU9 - Bernas Subluryõës Agricultura Agricultura Assectimento EU20 - Administração Genal FU20 - Administração Genal FU21 - Bernais Subturyõës Advinistratá Promoção Industrial Promoção Industrial Promoção Industrial Promordiade Promordiade	00'0	00'0	0,00							0,00	
Deservolvmenta consoligica e Engenharia Deservolvmenta l'econógica e Engenharia Difusão do Conhecimento Científico e Tecnológico FU19 - Administração Geral Agricultura Agricultura Agricultura Agricultura Irrigação Promoção da Produção Agrica Promoção da Produção Agrica EU20 - Administração Geral FU20 - Encals Subfurções Contrazção Agria Roma Subfurções FU21 - Administração Geral FU21 - Administração Geral FU21 - Administração Geral FU21 - Encals Subfurções Contrazção Industrial Promoção Industrial	000	2010	2010	000	0000	nn'n	00'0 00	00'0		00'0	
Difusão do Conhecimento Científico e Tecnológico FU19 - Administração Genel FU19 - Administração Genel FU19 - Administração Genel Agricultura Contrazája Agricultura Promoção Industrial Promoção Industrial Promoção Industrial Promoção Industrial Promoção Industrial	0,00	00'0	0,00	00'0						00'0	
E I'19 - Administingia Gereal E I'19 - Moninistingia Gereal Agricutura Agricutura Abastecimento Extensia of Rural Irrigaçia Promoção da Produção Agropecuária Promoção da Produção Agropecuária Defesa Agropecuária Promoção Agránta E EU20 - Moninistração Gereal E U20 - Administração Gereal E U21 - Demate Subfurções Contraração Agránta Reforma Agraía Contraração Agránta Promoção Industrial Produção Industrial Produção Industrial	00'0	00'0	00'0	00'0				00'0	00'0	00'0	
F UT9 - Bernas Subfunções Agricultura Abastecimento Extensão Rural Extensão Rural Promoção da Produção Agropecuária Promoção da Produção Agropecuária Petes Agropecuária F UZ0 - Administração Geral F UZ0 - Administração Geral Reforma Subfunções Grupo - Emais Subfunções F UZ1 - Administração Geral Reforma Agrida Reforma Subfunções Indústria Promoção Industrial Promoção Industrial Promoção Industrial	00'0	00'0	0,00	0'0						00'0	
Abastocimento Extereaão Rural Irringação Promoção da Podrução Agropecuária Defesa Agropecuária E UZO - Administração Gereal F UZO - Administração Gereal F UZO - Administração Gereal F UZI - Administração Gereal Reforma Agraía Cotonização Gereal F UZI - Administração Gereal F UZI - Administração Gereal F UZI - Administração Gereal F UZI - Administração Gereal F UZI - Demais Subfunções Indústria Promoção Industrial Promoção Industrial	389.000.00	389.000.00	0,00	0,00		332 823 17	10 0,00 17 12 785 10	0,00		0,00 376 214 90	
Exteresto Rural Irrigação Promoção da Produção Agropecuária Defesa Agropecuária E 120 - Administração Gereal F 120 - Demais Subfunções Organização Agrána Reforma Agria Cobniz ação Cobniz ação F 121 - Administração Gereal F 121 - Administração Gereal F 121 - Administração Gereal Promoção Industria Promoção Industrial Promoção Industrial	00'0	00'0	00'0	00'0	00'0		4			00'0	
Irrigaçalo Promoção da Produção Agropecuária Defess Agropecuária F UZO - Administração Genal F UZO - Demas Subfunções Organização Agránia Reformação Agránia Reformação F UZ1 - Administração Genal F UZ1 - Administração Genal F UZ1 - Administração Genal Promoção Industria Promoção Industrial Promoção Industrial Promoção Industrial	00'0	00'0	00'00	0'00							
Promoção da Produção Agropecuária Delesa Agropecuária FU20 - Administração Garal FU20 - Demais Subfunções Organização Agránia Reforma Agránia Conorização Garal FU21 - Administração Garal FU21 - Administração Garal FU21 - Administração Garal Promoção Industrial Promoção Industrial Promotegia Produção Industrial Promotegia Produção Industrial	00'0	00'0	00'00	00'0	00'0 0			00'0			
E Luco - Administração Genal E Luco - Administração Genal E Luco - Demais Subfunções Organização Agrária Reforma Agrária Reforma Agrária E Luz - Administração Genal E Luz - Administração Genal E Luz - Administração Genal E Luz - Administração Genal Reformação Industrial Promoção Industrial Mineração Promotede Industrial	00'0	00'0	00'0	0'00							
F roch Transmissioneron and the contract of th	380,00,00	380 000 0	0,00	0,00					0,00		
Organização Agrária Reforma Agrária Cosonização FUZ1 - Administração Geral FUZ1 - Demais Subfunções Indústria Promoção Industrial Produção Industrial Produção Industrial Promoteñede Industrial	00'00	00.0	0.00	0.00	00.00	0.00	000 000	0.00		0.00	
Reforma Agária Coonização F L21 - Administração Genal F L21 - Demais Subfunções Indústria Promoção Industrial Promoção Industrial Mineração Promordede	00'0	00'0	00'0	00'0							
Cobnização F U21 - Administração Geral F U21 - Demais Subfunções Indústria Promoção Industrial Produção Industrial Mineração Promoredado	00'0	0,00	00'0	00'0						00'0	
F UZ 1 - Amministração Geral F UZ 1 - Demais Subfunções Indústria Promoção Industrial Producião Industrial Mineração Prominiedação	00'0	0,00	00'0	0,00	0,00	00'0	00'0		00'0	00'0	
Indústria Promoção Industrial Produção Industrial Mineração Prominedação	0000	00.0	000	000						00'0	
Promoção Industrial Produção Industrial Mineração Promineñada	00'0	00'0	00'0	00'0						00'0	
Produção Industrial Mineração Promineração	00'0	0,00	00'00	00'0						00'0	
Mineraçao Propriedade Industrial	00'0	00'0	00'00	00'0		0,00		0,00	00'0	00'0	
	00'0	00'0	00'0	000	00'0					000	
Normalização e Qualidade	0.00	00.00	0.00	000						00'0	
FU22 - Administração Geral	00'0	00'0	00'0	00'0						00'0	
FU22 - Demais Subfunções	00'0	00'0	00'00	0'0		00'0			00'0 0	00'0	
Comércio e Serviços	00'0	00'0	00'00	00'0						00'0	
Promoçao comercial	00'0	00'0	00'0	00'0						00'0	
Contentialização Comércio Exterior	0000	00.0	000	000	00'0 0	000	00'0 00		000	00.00	
Serviços Financeiros	00'0	00'0	00'0	00'0						00'0	
Turismo	00'0	00'0	0'00	00'0							
FU23 - Administração Geral	00'0	00'0	00'00	00'0							
FU23 - Demais Subfunções	00'0	00'0	00'00	00'0					00'0		
Comunicações Comunicaçães Dostaio	19.800,00	19.800,00	00'0	000	00'0	19.800,00				19.800,00	
	19.800.00	0,00	0.00	0000		19.80	00.0	0.0	00'0	19.8(
FU24 - Administração Geral	00'0	00'0	00'0	00'0	0,00				L		

Siconfi contractes de servición de lifernações de servición basileiro TESOURONACIONAL

Relatório Resumido de Execução Orçamentária Prefeitura Municipal de São José do Jacuri - MG (Poder Executivo) Orçamentos Fiscal e da Seguridade Social

CNPJ:

Exercício: 2019 Período de referência: 1º bimestre

					ш	Execução da Despesa	spesa				
Função/Subfunção	DOTAÇÃO INICIAL	DOTAÇÃO ATUALIZADA (a)	DESPESAS EMPENHADAS NO BIMESTRE	DESPESAS EMPENHADAS ATÉ O BIMESTRE (b)	% (b/total b)	SALDO (c) = (a-b)	DESPESAS LIQUIDADAS NO BIMESTRE	DESPESAS LIQUIDADAS ATÉ O BIMESTRE (d)	% (d/total d)	SALDO (e) = (a-d)	INSCRITAS EM RESTOS A PAGAR NÃO PROCESSADOS (f)
FU24 - Demais Subfunções	00'0	00'0	00'00	00'0	00'0	00'0	00'0	00'0	00'0	00'0	
Energia	00'0	0,00	00'00	00'0	0,00	00'0	00'0	00'0	00'0	00'0	
Conservação de Energia	00'0	00'0	0,00	00'0	00'0	00'0	00'0	00'0	00'0	00'0	
Energia Elétrica	00'0	0,00	0'00	00'0	00'0	00'0	00'0	00'0	00'0	00'0	
Combustiveis Minerais	00'0	0,00	0,00	00'0	0,00	00'0	0,00	00'0	00'0	00'0	
Biocombustiveis	00'0	0,00	00'00	0'00	0,00	00'0	00'0	00'0	00'0	00'0	
FU25 - Administração Geral	00'0	0,00	0,00	00'0	0,00	00'0	0,00	00'0	00'0	00'0	
FU25 - Demais Subfunções	00'0	0,00	00'00	0'00	0,00	00'0	00'0	00'0	00'0	00'0	
Transporte	1.349.100,00	1.344.100,00	11.924,89	11.924,89	0,33	1.332.175,11	11.924,89	11.924,89	0,60	1.332.175,11	
Transporte Aéreo	00'0	0,00	00'00	00'0	0,00	00'0	00'0	00'0	00'0	00'0	
Transporte Rodoviário	11.000,00	11.000,00	00'00	00'0	00'0	11.000,00	00'0	00'0	00'0	11.000,00	
Transporte Ferroviário	00'0	0,00	0'00	00'0	00'0	00'0	00'0	00'0	00'0	00'0	
Transporte Hidroviário	00'0	00'0	0,00	00'0	00'0	00'0	00'0	00'0	00'0	00'0	
Transportes Especiais	00'0	0,00	00'00	00'0	00'0	00'0	00'0	00'0	00'0	00'0	
FU26 - Administração Geral	1.338.100,00	1.333.100,00	11.924,89	11.924,89	0,33	1.321.175,11	11.924,89	11.924,89	09'0	1.321.175,11	
FU26 - Demais Subfunções	00'0	0,00	0,00	00'0	0,00	00'0	0,00	00'0	00'0	00'0	
Desporto e Lazer	549.900,00	534.900,00	7.320,00	7.320,00	0,20	527.580,00	7.320,00	7.320,00	0,37	527.580,00	
Desporto de Rendimento	00'0	0,00	0,00	0'00	00'0	00'0	0,00	0'00	00'0	00'0	
Desporto Comunitário	00'0	0,00	0,00	0'00	0,00	00'0	0,00	00'0	00'0	00'0	
Lazer	00'0	0,00	0,00	0'00	00'0	00'0	0,00	00'0	00'0	00'0	
FU27 - Administração Geral	549.900,00	534.900,00	7.320,00	7.320,00	0,20	527.580,00	7.320,00	7.320,00	0,37	527.580,00	
FU27 - Demais Subfunções	00'0	0,00	0,00	00'0	00'0	00'0	00'0	00'0	00'0	00'0	
Encargos Especiais	00'0	00'0	0,00	00'0	00'0	00'0	00'0	00'0	00'0	00'0	
Refinanciamento da Divida Interna	00'0	0,00	0,00	00'0	00'0	00'0	00'0	00'0	00'0	00'0	
Refinanciamento da Dívida Externa	00'0	0,00	0,00	00'0	0,00	00'0	0,00	00'0	00'0	00'0	
Serviço da Divida Interna	00'0	0,00	0'00	00'0	00'0	00'0	0,00	00'0	00'0	00'0	
Serviço da Dívida Externa	00'0	0,00	0,00	00'0	0,00	00'0	0,00	00'0	00'0	00'0	
Transferências	00'0	0,00	0,00	00'0	0,00	00'0	0,00	00'0	00'0	00'0	
Outros Encargos Especiais	00'0	00'0	00'00	00'0	0,00	00'0	00'0	00'0	00'0	00'0	
Transferências para a Educação Básica	00'0	0,00	0,00	00'0	0,00	00'0	0,00	00'0	00'0	00'0	
FU28 - Demais Subfunções	00'0	0,00	0,00	0'00	0,00	00'0	0,00	00'0	00'0	00'0	
Reserva de Contingência	100.000,00	100.000,00				100.000,00				100.000,00	
DESPESAS (INTRA-ORÇAMENTÁRIAS) (II)	910.350,00	910.350,00	367.192,24	367.192,24	10,15	543.157,76	176.531,78	176.531,78	8,91	733.818,22	
TOTAL (III) = (I + II)	26.935.000,00	26.935.000,00	3.617.087,72	3.617.087,72	100,00	100,00 23.317.912,28	1.980.412,05	1.980.412,05	100,00	100,00 24.954.587,95	

RREO-Anexo 02 | Tabela 2.0 - Demonstrativo da Execução das Despesas por Função/Subfunção | Total de Despesas

					Exe	Execução da Despesa - Intra	pesa - Intra				
Função/Subfunção - Intra	DOTAÇÃO INICIAL	DOTAÇÃO ATUALIZADA (a)	DESPESAS EMPENHADAS NO BIMESTRE	DESPESAS EMPENHADAS ATÉ O BIMESTRE (b)	(q III/q) %	SALDO (c) = (a-b)	SALDO (c) = DESPESAS LIQUIDADAS (a-b) NO BIMESTRE	DESPESAS LIQUIDADAS ATÉ O BIMESTRE (d)	(p III/p) %	SALDO (e) = (a-d)	INSCRITAS EM RESTOS A PAGAR NÃO PROCESSADOS (f)
DESPESAS (INTRA-ORÇAMENTÂRIAS) (II)	910.350,00	910.350,00	367.192,24	367.192,24	10,15	543.157,76	176.531,78	176.531,78	8,91	733.818,22	
Legislativa	0,00	00'00	0'00	00'0	00'0	0,00	00'0	0'00	00'0	00'0	
Ação Legislativa	0,00	00'00	0'00	00'0	00'0	0,00	00'0	00'0	00'0	00'0	
Controle Externo	0,00	00'00	0'00	00'0	00'0	0,00	00'0	00'00	00'0	00'0	
FU01 - Administração Geral	0,00	00'00	0'00	00'0	00'0	0,00	00'0	00'0	00'0	00'0	
FU01 - Demais Subfunções	0,00	00'00	0'00	00'0	00'0	0,00	00'0	0'00	00'0	00'0	
Judiciária	0,00	00'00	0'00	00'0	00'0	0,00	00'0	0'00	00'0	00'0	
Ação Judiciária	0,00	00'00	0'00	00'0	0,00	0,00	00'0	0'00	00'0	00'0	
Defesa do Interesse Público no Processo Judiciário	0,00	00'00	0'00	00'0	0,00	0,00	00'0	0'00	00'0	00'0	
FU02 - Administração Geral	0,00	00'00	0'00	00'0	00'0	0,00	00'00	00'0	00'0	00'0	
FU02 - Demais Subfunções	0,00	00'00	0'00	00'0	00'0	0,00	00'0	0'00	00'0	00'0	
Essencial à Justiça	0,00	00'00	0,00	00'0	0,00	0,00	0,00	0,00	00'0	0,00	
Defesa da Ordem Jurídica	00'0	00'00	0,00	0'00	0,00	0,00	00'00	0'00	00'0	00'0	

Documento gerado em 01/04/2019 14:48:49

Página 10 de 32

)) 5										
CICCUT Sistema de Informações Contábeis e Fiscais	Orçamentos Fiscal e da Seguridade Social	l e da S	eguridad	e Social								
do Setor Público Brasileiro	CNPJ:											
TESOURONACIONAL	Exercício: 2019											
	Período de referência: 1º bimestre	icia: 1º	bimestre									
Função/Subfunção - Intra		DOTAÇÃO INICIAL	DOTAÇÃO	DESPESAS EMPENHADAS	DESPESAS EMPENHADAS ATÉ	(b/III b) %	Execução da Despesa - Intra SALDO (c) = DESPESAS	ecução da Despesa - Intra SALDO (c) = DESPESAS LIQUIDADAS (A-D) NO DIMECTDE	DESPESAS LIQUIDADAS ATÉ	(d/lll d)	SALDO (e) =	INSCRITAS EM RESTOS A
Representação Judicial e Extrajudicial			0,00	0,00		00'0	0'00	0,00	_	00'0		FAGAN NAU FRUCESSADUS
FU03 - Administração Geral		00'0	00'00	00'0			0'00	00'0				
FU03 - Demais Subfunções		00'0	00'00	0'00				00'0				
Administração	28	280.000,00	280.000,00	259.485,15	259.48		20.51	68.824,69	68.82		211.17	
Planejamento e Orçamento		0,00	0,00	00'0				00'0		00'0		
FU04 - Administração Geral		00'0	0,00	0'0				00'0				
Administraçao Financeira Controla Interno		00'0	00'0	00'0	00'0	00'0	00'0	00'0	0000		00'0	
Normatização e Fiscalização		00'0	00'0	00'0				00'0				
Tecnologia da Informação		0,00	0,00	00'0				00'0		00'0		
Ordenamento Territorial		00'0	0,00	00'0								
Formação de Recursos Humanos		00'0	00'00	0'00	00'0	00'0		0'00	0'00	00'0	00'0	
Administração de Receitas		0,00	00'00	0,00								
Administração de Concessões		0,00	0,00	0'0								
Comunicação Social	c	00'00	0,00	0,00								
r 004 - Defitals Subjury.0es Defece Nacional	20		200,000,000	0.00	0.00	0.00	0.00	00.024,09	00.024,03	0.00	000	
Defesa Aérea		0.00	0.00	0.00				00.00				
Defesa Naval		00'0	0,00	0'00								
Defesa Terrestre		0,00	00'00	0'00								
FU05 - Administração Geral ETI05 - Pomoio Subturção		00'0	0,00	0'00			0,00	00'0	0'00		00'0	
r 000 - Demais Subrumy 065 Semirance Dúblice		0000	000	000		000				000		
Policiamento		00'0	00'0	0'00					0,00			
Defesa Civil		00'0	0,00	0'00								
Informação e Inteligência		00'0	0,00	00'0								
F UU6 - Administração Geral El Ive - Pomoio Subturo ãos		00'0	00'0	00'0	00'0		0,00		00'0	00'0		
r 006 - Derriats Sublurry.0es Relacões Exteriores		000	000	000		no'n		000			nn'n	
relações Diplomáticas		00'0	00'0	0'0								
Cooperação Internacional		00'0	0,00	0,00								
FU07 - Administração Geral		0,00	0,00	0'00								
FU07 - Demais Subfunções		0,00	0,00	0,00								
Assistência Social		6.500,00	6.500,00	0'00			6.5(00'0	6.50	
Assistência ao Idoso		00'0	0,00	0'0								
Assistência ao Portador de Deficiência		00'00	0,00	0'00	0,00		00'00	0'0	0,00	00'0		
Assistencia a Criança e ao Auorescente Assistância Comunitária		3 300 00	3.200,000	000		nn'n					3300.00	
FUOB - Administracão Geral		00'00	00'00	0.00				00'0		0.00		
FU08 - Demais Subfunções		00'0	0,00	0,00								
Previdência Social	13	130.000,00	130.000,00	25.662,15	25.662,15	0,71	104.337,85	25.662,15	25.662,15		104.33	
Previdência Básica		00'0	0,00	0'00								
Previdência do Regime Estatutário	13	130.000,00	130.000,00	25.662, 15	25.66		104.33	25.66	25.66	1,30	104.33	
Previdência Complementar		00'0	00'00	0'00				00'0				
Previdência Especial		0,00	00'00	00'0				00'0		00'0		
FU09 - Administração Geral		0,00	0,00	0'00								
FU09 - Demais Subfunções		0,00	0,0	00'0								
Saude Atomaão Básim		150.000,000	150.000,00	24.474,74	24.4/4,/4	0,68	125.525,26	24.4/4,/4	24.4/4,/4	1,24	92'929'92 000	
Assistência Hosoitalar e Ambulatorial		0.00	0.00	0.00				00.0				
Suporte Profilático e Terapêutico		00'0	00'0	0.00				0.00				
Vigilância Sanitária		00'0	0,00	00'0				00'0				
Vigilância Epidemiológica		0,00	00'0	0,00						0,00		
Alimentação e Nutrição		0,00	00'00	00'0		00'0	0,00	00'0	0'00		0,00	
		000	000	000	000	000						

Relatório Resumido de Execução Orçamentária

			n								
	Prefeitura Municipal de São José do Jacuri - MG (Poder Executivo)	São José	do Jacuri - MG (Poo	der Executivo)							
Signature de Informações Contábeis e Fiscais	Orçamentos Fiscal e da Seguridade Social	Segurida	de Social								
do Setor Público Brasileiro	CNPJ:										
TesouroNacional	Exercício: 2019										
	Período de referência: 1º bimestre	^o bimestre	ā								
	-										
Função/Subfunção - Intra	DOTAÇÃO INICIAL	DOTAÇÃO ATUALIZADA (a)	DESPESAS EMPENHADAS NO BIMESTRE	DESPESAS EMPENHADAS ATÉ O BIMESTRE (b)	Ex % (b/III b)	Execução da Despesa - Intra SALDO (c) = DESPESAS (a-b) NO BI	xecução da Despesa - Intra SALDO (c) = DESPESAS LIQUIDADAS (a-b) NO BIMESTRE	DESPESAS LIQUIDADAS ATÉ O BIMESTRE (d)	(p III/b) %	SALDO (e) = (a-d)	INSCRITAS EM RESTOS A PAGAR NÃO PROCESSADOS (f)
FU10 - Demais Subfunções	150.000,00	150.000,00	24.474,74	24.474,74	0,68	125.525,26	24.474,74			125.525,26	
rrabanto Proteção e Benefícios ao Trabalhador	00'0	0,0	00'0	00'0	00'0	00'0	0,00		0,00	00'0	
Relações de Trabalho	00'0	0'00		00'0	0,00	0,00	0'00			00'0	
Empregabildade Exemants on Trahalho	00'0	0'0	00'0	00'0	00'0	0,00	00'0	0,00	00'0	00'0	
FU11 - Administração Geral	0,00	0,00		00'0	00'0	0,00	0,00			00'0	
FU11 - Demais Subfunções	00'0	0,00		00'0	00'0	0,00	0'00			00'0	
Educação	340.550,00	340.550,00	57.570,20	57.570,20	1,59	282.979,80	57.570,20	21.57		282.979,80	
Ensino Médio	00'0	00'0		00'0	00'0	00'0	0,00	00'0	00'0	00'0	
Ensino Profissional	00'0	0,00		00'0	00'0	0,00	0'00			00'0	
Ensino Superior	00'0	0,00		00'0	00'0	0,00	0'00			00'0	
Educação Infantil Educação do Torror o Adritico	0,00	0,0	0,00	00'0	00'0	0,0	00'0			00'0	
Educação Especial	0000	0.0		00,0	0.00	0.00	0.00	0.00	0.00	00'0	
Educação Básica	00'0	0,00		00'0	00'0	0,00	00'0			00'0	
FU12 - Administração Geral	00'0	0'00		00'0	00'0	0,00	0'00			00'0	
FU12 - Demais Subfunções	340.550,00	340.550,00	27.51	57.570,20	1,59	282.979,80	57.570,20	57.57		28	
Cuitura Patrimônio Histórico Artístico e Arqueolónico	00.00	00,001.1	0,00	00'0	00'0	0.00	0,00	0,00	0,00	00.00	
Difusão Cultural	00'0	0,0		00'0	00'0	00'0	0,00				
FU13 - Administração Geral	1.100,00	1.100,00		00'0	00'0	1.100,00	00'0			1.10	
FU13 - Demais Subfunções	00'0	0,00		00'0	00'0	0,00	0,00				
Direitos da Cidadania Custódia e Reinteoracião Social	00'0	0,00	00'0	00'0	00'0	00'0	0,00	0,00	0,00	00'0	
Direitos Individuais Coletivos e Dífusos	00'0	0,00		00'0	00'0	0,00	0'0				
Assistência aos Povos Indígenas	00'00	0'00		00'0	00'0	0,00	0'00				
FU14 - Administração Geral ELI44 - Domois Subtino ãos	00'0	0'0	00'0	00'0	00'0	0,00	00'0		0,00	00'0	
	0000	00'0		00'0	00'0	00'0	0,00			00'0	
Infra-Estrutura Urbana	00'0	0'00		00'0	0,00	0,00	0'00			00'0	
Serviços Urbanos	0,00	0'0		00'0	00'0	0,0	0,00			00'0	
FLIA5 - Administracão Geral	000	0.0	00'0	00'0	0000	000	00.0			000	
FU15 - Demais Subfunções	00'0	00'0		00'0	00'0	0,00	00'0	00'00		00'0	
Habitação	00'0	0'00		00'0	00'0	0'00	0'00			00'0	
Habitação Rural Lastâneão Historio	00'0	0,00	00'0	00'0	00'0	0,0	00'0	00'0	0,0	00'0	
FU16 - Administracão Geral	0000	0.00		00,0	00'0	0.00	0,00			00'0	
FU16 - Demais Subfunções	00'0	00'0		00'0	00'0	0,00	00'0				
Saneamento	00'0	0,00		00'0	00'0	0,00	0'00	0,00			
Saneamento Básico Rural	0,00	0,00		0'00	0,00	0'00	0,00			00'0	
Saneamento Basico Urbano F1117 - Administracão Geral	0,00	00'0	00'0	00'0	00'0	0,00	00'0	00'0	0,00	00'0	
FU17 - Demais Subfuncões	0.00	0.00		00'0	0.00	0.00	0:00			00'0	
Gestão Ambiental	1.100,000	1.100,00		00'0	00'0	1.100,00	0,00			1.100,00	
Preservação e Conservação Ambiental	00'0	0'00		00'0	00'0	0,00	0'00			00'0	
Controle Ambiental	00'0	0'0		00'0	00'0	0,00	00'0			00'0	
Recuperação de Areas Degradadas Recursos Hidricos	00'0	00'0	00'0	00'0	00'0	0,00	00'0	00'0	0,0	00'0	
Meteorologia	00'0	0,00		00'0	00'0	00'0	00'0			00'0	
FU18 - Administração Geral	1.100,00	1.100,00		00'0	00'0	1.100,00	00'0			1.10	
FU18 - Demais Subfunções	0,00	0,00	00'0	00'0	00'0	00'00	00'00		00'0	00'0	
E STORE											

SICONTI Sistema de Informações Contábeis e Fiscais	Orçamentos Fiscal e da Seguridade Soc	Seguridad	le Social								
do Setor Público Brasileiro	CNPJ:										
TesouroNacional	Exercício: 2019										
	Período de referência: 1º bimestre	^o bimestre									
Função/Subfunção - Intra	DOTAÇÃO INICIAL	DOTAÇÃO ATUALIZÁDA (a)	DESPESAS EMPENHADAS NO BIMESTRE	DESPESAS EMPENHADAS ATÉ O BIMESTRE (b)	Exec % (b/III b) S	Execução da Despesa - Intra SALDO (c) = DESPESAS (a-b) NO BI	ecução da Despesa - Intra SALDO (c) = DESPESAS LIQUIDADAS DESPESAS LIQUIDADAS ATÉ (a+b) O BIMESTRE (d)	DADAS ATÉ E (d)	% (d/lll d)	SALDO (e) = INSC (a-d) PAGAR	INSCRITAS EM RESTOS A PAGAR NÃO PROCESSADOS
Desenvolvimento Científico		00'0		0	00'0	0,00	-	0,00	00'0	00'0	
Desenvolvimento Tecnológico e Engenharia	00'0	0'00				0,00	00'00	0'00	00'0	0,00	
Difusão do Conhecimento Científico e Tecnológico	0'00	0,00				0,00	0,00	0,00	00'0	0,00	
FU19 - Administração Geral	0,00	0,00				0,00	00'00	0,00	00'0	00'0	
F U19 - Demais Subtunções	00'0	0,00				0,00	00'00	0,00	00'0	00'0	
Apricultura	00'0	00'0	00'0	00'0	0,00	00'0	00'0	00'0	00'0	00'0	
Adasecimento Extensão Rural	000	0.0				00.0	000	0.00	000	00'0	
Irrigação	00'0	0,00				0,00	00'0	00'0	00'0	00'0	
Promoção da Produção Agropecuária	00'0	0'00				0,00	0'0	0,00	00'0	00'0	
Defesa Agropecuária	00'0	0,00	00'0		0,00	0,00	00'00	0,00	00'0	00'0	
FU20 - Administração Geral	00'0	0,00				0,00	00'0	0,00	00'0	0,00	
FU20 - Demais Subfunções	0,00	0'00				0,00	0'00	0,00	00'0	0,00	
Organização Agrária	0,00	0,00				0,00	00'00	0,00	00'0	00'0	
Kelorma Agraria Coloniz en so	000	000	no'n		0000	000	00'0	0000	00'0	00'0	
Cooning age of the second s	00.0	0.0				0.00	0000	0.00	00'0	0.00	
FU21 - Demais Subfunções	00'0	0,00				0,00	00'0	0,00	00'0	00'0	
Indústria	00'0	0,00	00'0			0,00	0'00	0,00	00'0	00'0	
Promoção Industrial	00'0	0,00				0,00	00'0	0,00	00'0	00'0	
Produção Industrial	0'00	0'00				0,00	0'00	0,00	00'0	00'0	
Mineração Dissertada tedensital	00'0	0,0		00'0		00'0	00'0	00'0	00'0	0,00	
riopriedade industrial Normalização e Qualidade	0000	0.00	0,00		0.00	00.0	00.0	0.00	00'0	00'0	
FU22 - Administração Geral	00'0	00'0				0,00	00'0	0,00	00'0	00'0	
FU22 - Demais Subfunções	00'0	0,00	0'00	00'0	0,00	0,00	00'0	0,00	00'0	00'0	
Comércio e Serviços	00'0	0'00				0,00	00'0	0,00	00'0	00'0	
Promoção Comercial	0'0	0,00				0,00	00'0	0,00	00'0	0,00	
Comercialização	0'00	0,00				0,00	00'00	0,00	0,00	00'0	
	0000	0,00				00'0	00'0	0,00	00'0	0,00	
Serviços Financeiros Turismo	000	000	000	00'0	00'0	00'0	00'0	00'0	00'0	00'0	
FU23 - Administracão Geral	00.0	0.0				0.00	0000	0.00	0.00	0.00	
FU23 - Demais Subfunções	00'00	0,00	00'0			0,00	00'0	00'0	00'0	00'0	
Comunicações	00'0	0,00				0,00	00'0	0,00	00'0	00'0	
Comunicações Postais	00'0	0'00				0,00	00'0	0,00	00'0	00'0	
Telecomunicações	0,00	0,00	0,00		0,00	0,00	00'0	0,00	00'0	00'0	
FU24 - Administração Geral	00'0	0,00				0,00	00'0	0,00	00'0	00'0	
FU24 - Demais Subfunções	00'0	0,00				0,00	00'0	0,00	00'0	00'0	
Energia	0'00	0,00	00'0			0,0	0'00	0,00	00'0	00'0	
Conservação de Energia	0'00	0'00				0,00	0'00	0,00	00'0	00'0	
Energia Eletrica Combustinois Misomia	00'0	0'0		00'0	0,00	00'0	00'0	00'0	00'0	00'0	
Compusitiveis inmerais Riocombristiveis	000	0.00				80	000	8.0	000	000	
EU25 - Administracão Geral	000	0.0				0.00	000	0.00	0.00	00.0	
FU25 - Demais Subfunções	00'0	00'0				0,00	00'0	0,00	00'0	00'0	
Transporte	00'0	0,00				0,00	00'0	0,00	00'0	00'0	
Transporte Aéreo	00'0	0'00				0,00	00'0	0,00	00'0	00'0	
Transporte Rodoviário	00'0	0,00				0,00	0,00	0,00	00'0	0,00	
Transporte Ferroviário	0'00	0,00				0,00	0,00	0,00	00'0	0,00	
Transporte Hidroviário	0'00	0'00				0,00	00'00	0,00	00'0	00'0	
l ransportes Especiais El 196 - Administración Caral	000	000		00'0	00'0	00'0	00'0	00'0	00'0	00'0	
F 020 - Administração Gerar F1126 - Demais Suthfurciões	000	0.00	000			8,0	000	8.0	000	000	
	000	20				~					

Relatório Resumido de Execução Orçamentária

	Relatório Resumido de Execução Orçamentária	Execução	Orçamentária								
	Prefeitura Municipal de São José do Ja	São José d	do Jacuri - MG (P	icuri - MG (Poder Executivo)							
Sistema de Informações Contábeis e Fiscais	Orçamentos Fiscal e da Seguridade So	a Seguridad	le Social								
do Setor Público Brasileiro	CNPJ:										
TesouroNacional	Exercício: 2019										
	Período de referência: 1º bimestre	1° bimestre									
					Exe	Execução da Despesa - Intra	pesa - Intra				
Função/Subfunção - Intra	DOTAÇÃO INICIAL	DOTAÇÃO ATUALIZADA (a)	DESPESAS EMPENHADAS NO BIMESTRE	DESPESAS EMPENHADAS ATÉ O BIMESTRE (b)	(q III/q) %	SALDO (c) = (a-b)	DESPESAS LIQUIDADAS NO BIMESTRE	DESPESAS LIQUIDADAS ATÉ O BIMESTRE (d)	% (d/ll1 d) S	SALDO (e) = (a-d) P	INSCRITAS EM RESTOS A PAGAR NÃO PROCESSADOS (f)
Desporto de Rendimento	0'00	0,00	0'00	00'0	00'0	0,00	00'0	00'00	00'0	00'0	
Desporto Comunitário	0'00	0,00	0'00	0'00	00'0	0,00	00'0	0'00	00'0	00'0	
Lazer	0'00	0,00	0'00	00'0	00'0	0,00	00'0	0'00	00'0	00'0	
FU27 - Administração Geral	1.100,00	1.100,00	0'00	0'00	00'0	1.100,00	00'0	0'00	0,00	1.100,00	
FU27 - Demais Subfunções	0,00	0,00	0'00	00'0	00'0	0,00	00'0	0'00	00'0	00'0	
Encargos Especiais	0,00	0,00	0'00	00'0	00'0	0,00	00'0	0'00	00'0	00'0	
Refinanciamento da Dívida Interna	0'00	0,00	0'00	00'0	00'0	0,00	00'0	0'00	00'0	00'0	
Refinanciamento da Dívida Externa	0'00	0,00	0'00	0'00	00'0	0,00	00'00	0'00	0,00	00'0	
Serviço da Dívida Interna	0'00	0,00	0'00	00'0	00'0	0,00	00'0	00'00	00'0	00'0	
Serviço da Dívida Externa	0'00	0,00	00'0	0'00	00'0	0,00	00'0	0'00	00'0	00'0	
Transferências	0'00	0,00	0'00	0'00	00'0	0,00	00'0	0'00	00'0	00'0	
Outros Encargos Especiais	0'00	0,00	0'00	00'0	00'0	0,00	00'0	0'00	00'0	00'0	
Transferências para a Educação Básica	0'00	0,00	0'00	00'0	00'0	0,00	00'0	0'00	00'0	00'0	
FU28 - Demais Subfunções	0'00	0,00	0,00	00'0	00'0	0,00	00'0	0'00	00'0	00'0	
Reserva de Contingência					00'0				0,00		

	Relatório Resumido de Execução Orçamentária
• •	Prefeitura Municipal de São José do Jacuri - MG (Poder Executivo)
Siconfi Sistema de Informações Contábeis e Fiscais do Setor Público Brasileiro	Orçamentos Fiscal e da Seguridade Social
	CNPJ:
TESOURONAL	Exercício: 2019
	Período de referência: 1º bimestre

RREO-Anexo 02 | Tabela 2.0 - Demonstrativo da Execução das Despesas por Função/Subfunção

Notas Explicativas	Valores
Notas Explicativas	28/02/2019
Notas Explicativas	-
Notas Explicativas	

Sistema de Informações Contábeis e Fiscais do Setor Público Brasileiro	
siconfi	TESOURONACIONAL

Relatório Resumido de Execução Orçamentária	Prefeitura Municipal de São José do Jacuri - MG (Poder Executivo)	Jrçamentos Fiscal e da Seguridade Social	jt:	Exercício: 2019	Período de referência: 1º bimestre
Relatório R	Prefeitura I	Orçamento	CNPJ:	Exercício:	Período de

RREO-Anexo 03 | Tabela 3.2 - Demonstrativo da Receita Corrente Líquida - Municípios

								EW	vlução da Receita	Evolução da Receita Corrente Líquida					
Especificação					EVOL	UÇÃO DA RECE	ITA REALIZADA P	EVOLUÇÃO DA RECEITA REALIZADA NOS ÚLTIMOS 12 MESES	IESES					TOTAL NULTHEOD AD ANTONIO	ono a dati ini ina ogoni inda
	<mr-11></mr-11>	<mr-10></mr-10>	<mr-9></mr-9>		8> <mr-7></mr-7>		<mr-6> <4</mr-6>	<pre></pre> <pre></pre> def	<mr-4></mr-4>	<mr-3></mr-3>	<mr-2></mr-2>	<mr-1></mr-1>	<mr></mr>	IOIAL (ULIIMOS 12 MESES)	PREVISAO ATUALIZADA 2019
Especificação		•	•	•	•										
RECEITAS CORRENTES (I)	00'0		0,00	00'00	0,00	0,00	0,00	0,00	00'0	0,00	00'0	00'0	0,00	00'0	00'0
Impostos, Taxas e Contribuições de Melhoria	00'0		0'00	00'0	0,00	0,00	00'0	00'0	0,00	00'0	00'0	00'0	00'0	0'00	00'0
IPTU															
ISS															
ITBI															
IRF															
Outros Impostos, Taxas e Contribuições de Melhoria															
Contribuições										_					
Receita Patrimonial	0'00		00'0	00'0	00'00	00'0	00'0	0,00	00'0	00'0	00'0	0,00	0,00	00'0	00'0
Rendimentos de Aplicação Financeira									_	_					
Outras Receitas Patrimoniais															
Receita Agropecuária															
Receita Industrial															
Receita de Serviços									_						
Transferências Correntes	00'0		0'00	00'00	0,00	0,00	0,00	00'0	0,00	00'0	00'0	00'0	00'0	0'00	00'0
Cota-Parte do FPM															
Cota-Parte do ICMS															
Cota-Parte do IPVA															
Cota-Parte do ITR															
Transferências da LC nº 87/1996															
Transferências da LC nº 61/1989															
Transferências do FUNDEB															
Outras Transferências Correntes															
Outras Receitas Correntes															
DEDUÇÕES (II)	00'0		0,00	00'00	0,00	0,00	0,00	00'0	00'0	0,00	00'0	00'0	0,00	00'0	00'0
Contrib. do Servidor para o Plano de Previdência									_						
Compens ações Financ. entre Regimes Previdência															
Dedução de Receita para Formação do FUNDEB															
RECEITA CORRENTE LÍQUIDA (III) = (I - II)	0'00		0,00	00'00	00'00	0,00	0,00	0,00	00'0	00'0	00'0	0,00	0,00	00'0	00'0

	Relatório Resumido de Execução Orçamentária
• •	Prefeitura Municipal de São José do Jacuri - MG (Poder Executivo)
Siconfi Sistema de Informações Contábeis e Fiscais do Setor Público Brasileiro	Orçamentos Fiscal e da Seguridade Social
	CNPJ:
TESOURONAL	Exercício: 2019
	Período de referência: 1º bimestre

RREO-Anexo 03 | Tabela 3.2 - Demonstrativo da Receita Corrente Líquida - Municípios

Notes Englishing	Valores
Notas Explicativas	28/02/2019
Notas Explicativas	-
Notas Explicativas	

Relatório Resumido de Execução Orçamentária	Prefeitura Municipal de São José do Jacuri - MG (Poder Executivo)	Orçamentos Fiscal e da Seguridade Social	CNPJ:	Exercício: 2019	Período de referência: 1º bimestre	
	;	Clock Contábeis e Fiscais	do Setor Público Brasileiro	TESOURONACIONAL		

		Eveninën de Bereite	Deceite	
Receitas Previdenciárias - RPPS - Plano Previdenciário			RECEITAS REALIZADAS	ALIZADAS
	PREVISAU INICIAL	PREVISAO ALUALIZADA	Até o Bimestre / 2019	Até o Bimestre / 2018
Receitas	•		ı	•
RECEITAS CORRENTES (I)	00'00	0,00	0,00	0,00
Receita de Contribuições dos Segurados	0'00	0,00	0,00	0,00
Civil	00'00	0,00	0,00	0,00
Ativo				
Inativo				
Pensionista				
Militar	0,00	0,00	0,00	0,00
Ativo				
Inativo				
Pensionista				
Receita de Contribuições Patronais	00'00	0,00	0,00	0,00
Civil	0,00	0,00	0,00	0,00
Ativo				
Inativo				
Pensionista				
Militar	0,00	0,00	0,00	0,00
Ativo				
Inativo				
Pensionista				
Receita Patrimonial	0'00	0,00	0,00	0,00
Receitas Imobiliárias				
Receitas de Valores Mobiliários				
Outras Receitas Patrimoniais				
Receita de Serviços				
Outras Receitas Correntes	0,00	0,00	0,00	0,00
Compensação Previdenciária do RGPS para o RPPS				
Aportes Periódicos para Amortização de Déficit Atuarial do RPPS (II)				
Demais Receitas Correntes				
RECEITAS DE CAPITAL (III)	0,00	0,00	0,00	0,00
Alienação de Bens, Direitos e Ativos				
Amortização de Empréstimos				
Outras Receitas de Capital				
TOTAL DAS RECEITAS PREVIDENCIÁRIAS - RPPS (IV) = (I + III - II)	0,00	0,00	0,00	0,00

RREO-Anexo 04 | Tabela 4 - Demonstrativo das Receitas e Despesas Previdenciárias do RPPS

	Relatório Resumido de Execução Orçamentária	nido de E	ixecução C	Drçamentária					
;	Prefeitura Munio	sipal de S	são José di	Prefeitura Municipal de São José do Jacuri - MG (Poder Executivo)	(ecutivo)				
CICCUL Sistema de Informações Contábeis e Fiscais	Orçamentos Fiscal e da Seguridade Soci	cal e da :	Seguridade	e Social					
do Setor Público Brasileiro	CNPJ:								
TESOURONACIONAL	Exercício: 2019								
	Período de referência: 1º bimestre	ência: 1º	bimestre						
					Execuçã	Execução da Despesa			
Despesas Previdenciárias - RPPS - Plano Previdenciário	videnciário	DOTAÇÃO INICIAL	DOTAÇÃO ATUALIZADA	DESPESAS EMPENHADAS ATÉ O BIMESTRE / 2019	DESPESAS EMPENHADAS ATÉ O BIMESTRE / 2018	DESPESAS LIQUIDADAS ATÉ O BIMESTRE / 2019	DESPESAS LIQUIDADAS ATÉ O BIMESTRE / 2018	INSCRITAS EM RESTOS A PAGAR NÃO PROCESSADOS	ESSADOS
Deerneese								Em 2019	Em 2018
ADMINISTRAÇAO (V)									
Despesas Correntes									
Despesas de Capital									
PREVIDÊNCIA (VI)									
Benefícios - Civil									
Aposentadorias									
Pensões									
Outros Benefícios Previdenciários									
Benefícios - Militar									
Reformas									
Pensões									
Outros Benefícios Previdenciários									
Outras Despesas Previdenciárias									
Compensação Previdenciária do RPPS para o RGPS									
Demais Despesas Previdenciárias									
TOTAL DAS DESPESAS PREVIDENCIÁRIAS - RPPS (VII) = (V + VI)	+ VI)								
RESULTADO PREVIDENCIÁRIO (VIII) = (IV - VII)									

	Relatório Resumido de Execução Orçamentária
• •	Prefeitura Municipal de São José do Jacuri - MG (Poder Executivo)
Siconfi Sistema de Informações Contábeis e Fiscais do Setor Público Brasileiro	Orçamentos Fiscal e da Seguridade Social
	CNPJ:
TESOURONAL	Exercício: 2019
	Período de referência: 1º bimestre

Descrito a DDDD Associated as an Exercícica Antoniona Diana Descritora	Previsão Orçamentária
Recursos RPPS Arrecadados em Exercícios Anteriores - Plano Previdenciário	PREVISÃO ORÇAMENTÁRIA
Recursos RPPS Arrecadados em Exercícios Anteriores - Plano Previdenciário	-
VALOR	

RREO-Anexo 04 | Tabela 4 - Demonstrativo das Receitas e Despesas Previdenciárias do RPPS

Desenvo Osservantária da DDDC. Diana Bravidanajária	Previsão Orçamentária
Reserva Orçamentária do RPPS - Plano Previdenciário	PREVISÃO ORÇAMENTÁRIA
Reserva Orçamentária do RPPS	-
VALOR	

RREO-Anexo 04 | Tabela 4 - Demonstrativo das Receitas e Despesas Previdenciárias do RPPS

Aportes de Recursos para o Plano Previdenciário do RPPS	Aportes de Recursos
Aportes de Recursos para o Plano Frevidenciano do RFFS	APORTES REALIZADOS
Aportes de Recursos para o Plano Previdenciário do RPPS	-
Plano de Amortização - Contribuição Patronal Suplementar	
Plano de Amortização - Aporte Periódico de Valores Predefinidos	
Outros Aportes para o RPPS	
Recursos para Cobertura de Déficit Financeiro	

RREO-Anexo 04 | Tabela 4 - Demonstrativo das Receitas e Despesas Previdenciárias do RPPS

	Período de Referência			
Bens e Direitos do RPPS - Plano Previdenciário	PERÍODO DE	REFERÊNCIA		
	2019	2018		
Bens e Direitos do RPPS	-	-		
Caixa e Equivalentes de Caixa				
Investimentos e Aplicações				
Outros Bens e Direitos				

 Sistema de Informações Contábeis e Fiscais do Setor Público Brasileiro 	
siconf	TESOURONACIONAL

e Execução Orçamentária	Prefeitura Municipal de São José do Jacuri - MG (Poder Executivo)	la Seguridade Social			1 ^o bimestre
Relatório Resumido de Execução Orçamentária	Prefeitura Municipal de São José do J	Orçamentos Fiscal e da Seguridade Social	CNPJ:	Exercício: 2019	Período de referência: 1º bimestre

Receitas Previdenciárias - RPPS - Plano Financeiro	DDEVISÃO INICIAI	DDEVISÃO ATHALIZADA	RECEITAS REALIZADAS	EALIZADAS
	L'REVISAO INICIAL		Até o Bimestre / 2019	Até o Bimestre / 2018
Receitas			I	
RECEITAS CORRENTES (IX)				
Receita de Contribuições dos Segurados				
Civi				
Ativo				
Inativo				
Pensionista				
Militar				
Ativo				
Inativo				
Pensionista				
Receita de Contribuições Patronais				
Civil				
Ativo				
Inativo				
Pensionista				
Militar				
Ativo				
Inativo				
Pensionista				
Receita Patrimonial				
Receitas Imobiliárias				
Receitas de Valores Mobiliários				
Outras Receitas Patrimoniais				
Receita de Serviços				
Outras Receitas Correntes				
Compensação Previdenciária do RGPS para o RPPS				
Demais Receitas Correntes				
RECEITAS DE CAPITAL (X)				
Alienação de Bens, Direitos e Ativos				
Amortização de Empréstimos				
Outras Receitas de Capital				
TOTAL DAS RECEITAS PREVIDENCIÁRIAS RPPS (XI) = (IX + X)				

RREO-Anexo 04 | Tabela 4 - Demonstrativo das Receitas e Despesas Previdenciárias do RPPS

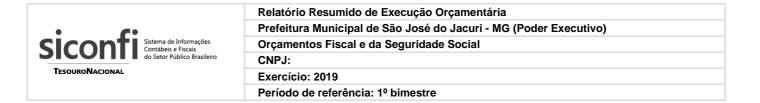
				Execuçac	Execuçao da Despesa			
Despesas Previdenciárias - RPPS - Plano Financeiro	DOTAÇÃO	DOTAÇÃO	DESPESAS EMPENHADAS ATÉ O	É O DESPESAS EMPENHADAS ATÉ O I	DESPESAS LIQUIDADAS ATÉ O	D DESPESAS LIQUIDADAS ATÉ O DESPESAS LIQUIDADAS ATÉ O DIMESTRE / 2000	INSCRITAS EM RESTOS A PAGAR NÃO PROCESSADOS	STOS A PAGAR ESSADOS
	INCIDE		DIMESTRE/ 2013	DIMESTRE/ 2010	DIMESTRE/ 2013	DIMESTRE/ 2010	Em 2019	Em 2018
Despesas	•				1			

	Relatório Resumido de Execução Orçam	nido de E	xecução O	rçamentária					
;	Prefeitura Munio	cipal de S	ião José do	Prefeitura Municipal de São José do Jacuri - MG (Poder Executivo)	(ecutivo)				
Clock Contábeis e Fiscais	Orçamentos Fiscal e da Seguridade Soci	cal e da (Seguridade	Social					
do Setor Público Brasileiro	CNPJ:								
TesouroNacional	Exercício: 2019								
	Período de referência: 1º bimestre	rência: 1º	bimestre						
					Execução	Execução da Despesa			
Despesas Previdenciárias - RPPS - Plano Financeiro	inanceiro	DOTAÇÃO	DOTAÇÃO	DESPESAS EMPENHADAS ATÉ O	DESPESAS EMPENHADAS ATÉ O DESPESAS EMPENHADAS ATÉ O DESPESAS LIQUIDADAS ATÉ O DESPESAS LIQUIDADAS ATÉ O	DESPESAS LIQUIDADAS ATÉ O	DESPESAS LIQUIDADAS ATÉ O	INSCRITAS EM RESTOS A PAGAR NÃO PROCESSADOS	STOS A PAGAR SSADOS
		INCAL		DIMESTRE/ 2013	DIMESTRE/ ZUIS	DIMESTRE/ 2018	DIMESTRE/ 2010	Em 2019	Em 2018
ADMINISTRAÇÃO (XII)									
Despesas Correntes									
Despesas de Capital									
PREVIDÊNCIA (XIII)									
Beneficios - Civil									
Aposentadorias									
Pensões									
Outros Benefícios Previdenciários									
Benefícios - Militar									
Reformas									
Pensões									
Outros Benefícios Previdenciários									

Demais Despesas Previdenciárias TOTAL DAS DESPESAS PREVIDENCIÁRIAS RPPS (XIV) = (XII + XIII) RESULTADO PREVIDENCIÁRIO (XV) = (XI - XIV)

Compensação Previdenciária do RPPS para o RGPS

Outras Despesas Previdenciárias



Anortes de Deseuvese nors e Diene Financeire de DDDS	Aportes de Recursos
Aportes de Recursos para o Plano Financeiro do RPPS	APORTES REALIZADOS
Aportes de Recursos para o Regime Próprio de Previdência do Servidor	-
Recursos para Cobertura de Insuficiências Financeiras	
Recursos para Formação de Reserva	

RREO-Anexo 04 | Tabela 4 - Demonstrativo das Receitas e Despesas Previdenciárias do RPPS

Notas Explicativas	Valores
Notas Explicativas	28/02/2019
Notas Explicativas	-
Notas Explicativas	

	Receita	Orçamentária
Cálculo Acima da Linha - Receitas Primárias	PREVISÃO ATUALIZADA	Até o Bimestre / 2019
	PREVISÃO A I UALIZADA	RECEITAS REALIZADAS (a)
álculo Acima da Linha - Receitas Primárias	-	-
RECEITAS CORRENTES (I)		
Impostos, Taxas e Contribuições de Melhoria		
IPTU		
ISS		
ITBI		
IRRF		
Outros Impostos, Taxas e Contribuições de Melhoria		
Contribuições		
Receita Patrimonial		
Aplicações Financeiras (II)		
Outras Receitas Patrimoniais		
Transferências Correntes		
Cota-Parte do FPM		
Cota-Parte do ICMS		
Cota-Parte do IPVA		
Cota-Parte do ITR		
Transferências da LC 87/1996		
Transferências da LC nº 61/1989		
Transferências do FUNDEB		
Outras Transferências Correntes		
Demais Receitas Correntes		
Outras Receitas Financeiras (III)		
Receitas Correntes Restantes		
RECEITAS PRIMÁRIAS CORRENTES (IV) = (I - II - III)		
RECEITAS DE CAPITAL (V)		
Operações de Crédito (VI)		
Amortização de Empréstimos (VII)		
Alienação de Bens		
Receitas de Alienação de Investimentos Temporários (VIII)		
Receitas de Alienação de Investimentos Permanentes (IX)		
Outras Alienações de Bens		
Transferências de Capital		
Convênios		
Outras Transferências de Capital		
Outras Receitas de Capital		
Outras Receitas de Capital Não Primárias (X)		
Outras Receitas de Capital Primárias		
RECEITAS PRIMÁRIAS DE CAPITAL (XI) = (V - VI - VII - VIII - IX - X)		
RECEITA PRIMÁRIA TOTAL (XII) = (IV + XI)		

Relatório Resumido de Execução Orçamentária	Prefeitura Municipal de São José do Jacuri - MG (Poder Executivo)	Orçamentos Fiscal e da Seguridade Social	CNPJ:	Exercício: 2019	Período de referência: 1º bimestre
Č		CICONT Sistema de Informações Contábeis e Fiscais			ď
	•			TesouroNacional	

			Despesa Orçamentária	tária		
			Até	Até o Bimestre / 2019		
Calculo Acima da Linna - Despesas Primarias	DOTAÇÃO ATUALIZADA				RESTOS A PAGAR NÃO PROCESSADOS	ÃO PROCESSADOS
		DESFESAS EMPENDADAS	UESFESAS FAGAS (a)	KEOLOO A FAGAK FRUCESSADUO FAGUS (B)	LIQUIDADOS	PAGOS (c)
Cálculo Acima da Linha - Despesas Primárias						
DESPESAS CORRENTES (XIII)						
Pessoal e Encargos Sociais						
Juros e Encargos da Dívida (XIV)						
Outras Despesas Correntes						
DESPESAS PRIMÁRIAS CORRENTES $(XV) = (XIII - XIV)$						
DESPESAS DE CAPITAL (XVI)						
Investimentos						
Inversões Financeiras						
Concessão de Empréstimos e Financiamentos (XVII)						
Aquisição de Título de Capital já Integralizado (XVIII)						
Aquisição de Título de Crédito (XIX)						
Demais Inversões Financeiras						
Amortização da Dívida (XX)						
DESPESAS PRIMÁRIAS DE CAPITAL (XXI) = (XVI - XVII - XVIII - XIX - XX)						
RESERVA DE CONTINGÊNCIA (XXII)						
DESPESA PRIMÁRIA TOTAL (XXIII) = (XV + XXI + XXII)						

	Relatório Resumido de Execução Orçamentária
• •	Prefeitura Municipal de São José do Jacuri - MG (Poder Executivo)
Siconfi Sistema de Informações Contábeis e Fiscais do Setor Público Brasileiro	Orçamentos Fiscal e da Seguridade Social
	CNPJ:
TESOURONAL	Exercício: 2019
	Período de referência: 1º bimestre

RREO-Anexo 06 | Tabela 6.3 - Demonstrativo dos Resultados Primário e Nominal - Municípios

Resultado Primário - Acima da Linha	Até o Bimestre / 2019
	VALOR INCORRIDO
Resultado Primário - Acima da Linha	-
RESULTADO PRIMÁRIO - Acima da Linha (XXIV) = (XIIa - (XXIIIa +XXIIIb + XXIIIc))	

RREO-Anexo 06 | Tabela 6.3 - Demonstrativo dos Resultados Primário e Nominal - Municípios

Meta Fiscal para o Resultado Primário	Valor Realizado no Período
	VALOR CORRENTE
Meta Fiscal para o Resultado Primário	-
Meta fixada no Anexo de Metas Fiscais da LDO para o exercício de referência	

RREO-Anexo 06 | Tabela 6.3 - Demonstrativo dos Resultados Primário e Nominal - Municípios

Juros Nominais	Até o Bimestre 2019
Julos Nollillais	VALOR INCORRIDO
Juros Nominais	-
Juros, Encargos e Variações Monetárias Ativos (XXV)	
Juros, Encargos e Variações Monetárias Passivos (XXVI)	

RREO-Anexo 06 | Tabela 6.3 - Demonstrativo dos Resultados Primário e Nominal - Municípios

Resultado Nominal - Acima da Linha	Até o Bimestre / 2019
Kesutado Nominal - Acina da Linna	VALOR INCORRIDO
Resultado Nominal - Acima da Linha	-
RESULTADO NOMINAL - Acima da Linha (XXVII) = XXIV + (XXV - XXVI)	

RREO-Anexo 06 | Tabela 6.3 - Demonstrativo dos Resultados Primário e Nominal - Municípios

Meta Fiscal para o Resultado Nominal	Valor Realizado no Período
	VALOR CORRENTE
Meta Fiscal para o Resultado Nominal	-
Meta fixada no Anexo de Metas Fiscais da LDO para o exercício de referência	

RREO-Anexo 06 | Tabela 6.3 - Demonstrativo dos Resultados Primário e Nominal - Municípios

Cálculo Abaixo da Linha - Dívida Consolidada Líquida	Saldo	
	Em 31/12/2018 (a)	Até o Bimestre 2019 (b)
Cálculo Abaixo da Linha - Dívida Consolidada Líquida	-	-
DÍVIDA CONSOLIDADA (XXVIII)		
DEDUÇÕES (XXIX)		
Disponibilidade de Caixa		
Disponibilidade de Caixa Bruta		
(-) Restos a Pagar Processados (XXX)		
Demais Haveres Financeiros		
DÍVIDA CONSOLIDADA LÍQUIDA (XXXI) = (XXVIII - XXIX)		

RREO-Anexo 06 | Tabela 6.3 - Demonstrativo dos Resultados Primário e Nominal - Municípios

Resultado Nominal - Abaixo da Linha	Saldo
Resultado Nominai - Adaixo da Linha	Até o Bimestre / 2019
Resultado Nominal - Abaixo da Linha	-
RESULTADO NOMINAL - Abaixo da Linha (XXXII) = (XXXIa - XXXIb)	

RREO-Anexo 06 | Tabela 6.3 - Demonstrativo dos Resultados Primário e Nominal - Municípios

Ajuste Metodológico	Até o Bimestre 2019
Ajuste metodologico	VALOR INCORRIDO
Ajuste Metodológico	-
VARIAÇÃO SALDO RPP = (XXXIII) = (XXXa - XXXb)	
RECEITA DE ALIENAÇÃO DE INVESTIMENTOS PERMANENTES (IX)	
PASSIVOS RECONHECIDOS NA DC (XXXIV)	
VARIAÇÃO CAMBIAL (XXXV)	
PAGAMENTO DE PRECATÓRIOS INTEGRANTES DA DC (XXXVI)	
OUTROS AJUSTES (XXXVII)	
RESULTADO NOMINAL AJUSTADO - Abaixo da Linha (XXXVIII) = (XXXII - XXXIII - IX + XXXIV + XXXV - XXXVI + XXXVII)	

	Relatório Resumido de Execução Orçamentária
• •	Prefeitura Municipal de São José do Jacuri - MG (Poder Executivo)
Siconfi Sistema de Informações Contábeis e Fiscais do Setor Público Brasileiro	Orçamentos Fiscal e da Seguridade Social
	CNPJ:
TESOURONAL	Exercício: 2019
	Período de referência: 1º bimestre

Resultado Primário - Abaixo da Linha	Saldo
Resultado Primano - Abaixo da Linna	Até o Bimestre / 2019
Resultado Primário - Abaixo da Linha	<u> </u>
RESULTADO PRIMÁRIO - Abaixo da Linha (XXXIX) = XXXVIII - (XXV - XXVI)	

RREO-Anexo 06 | Tabela 6.3 - Demonstrativo dos Resultados Primário e Nominal - Municípios

Informações Adicionais	PREVISÃO ORÇAMENTÁRIA PREVISÃO ORÇAMENTÁRIA
Informações Adicionais	-
SALDO DE EXERCÍCIOS ANTERIORES	
Recursos Arrecadados em Exercícios Anteriores - RPPS	
Superávit Financeiro Utilizado para Abertura e Reabertura de Créditos Adicionais	
RESERVA ORÇAMENTÁRIA DO RPPS	

Notes Evaluations	Valores
Notas Explicativas	28/02/2019
Notas Explicativas	-
Notas Explicativas	

Relatório Resumido de Execução Orçamentária	Prefeitura Municipal de São José do Jacuri - MG (Poder Executivo)	Orçamentos Fiscal e da Seguridade Social	CNPJ:	Exercício: 2019	Período de referência: 1º bimestre
Relatório Resumido de Exe	Prefeitura Municipal de São	Orçamentos Fiscal e da Se	CNPJ:	Exercício: 2019	Período de referência: 1º bi
	:	CICCUL Sistema de Informações Contábeis e Fiscais	do Setor Público Brasileiro	TesouroNacional	

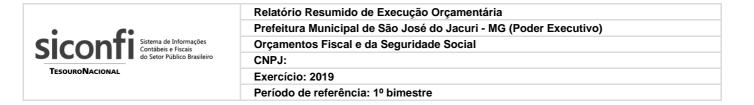
RREO-Anexo 07 | Tabela 7.0 - Demonstrativo dos Restos à Pagar por Poder e Órgão - Municípios

						Poder/Orgão						
Poder/Órgão	RESTOS A PAGAF	RESTOS A PAGAR PROCESSADOS E NÃO PROCESSADOS LIQUIDADOS EM EXERCÍCIOS ANTERIORES	OS LIQUIDADOS EI	M EXERCÍCIOS AN	TERIORES		RESTOS A PAG	RESTOS A PAGAR NÃO PROCESSADOS	ADOS			
	Ins	Inscritos		(F)	8-14-5 (1-17)	Ē	Inscritos	Add and the barries of the	17	a) J O		Saldo Total L = (e + k)
	Em Exercícios Anteriores (a)	Em Exercícios Anteriores (a) Em 31 de Dezembro de 2018 (b)	Pagos (c)	cancelados (d)	Pagos (c) Cancelados (d) Saldo $e = (a + b) - (c + d)$	Em Exercícios Anteriores (f)	Em Exercícios Anteriores (f) Em 31 de Dezembro de 2018 (g) L	Liquidados (n)	Pagos (I)	cancelados (J)	Saldo K = (T + g) - (I + J)	
RESTOS A PAGAR (EXCETO INTRA-ORÇAMENTÁRIOS) (I)												
PODER EXECUTIVO												
PODER LEGISLATIVO												
Câmara Municipal												
Tribunal de Contas do Município												
RESTOS A PAGAR (INTRA-ORÇAMENTÁRIOS) (II)												
TOTAL (III) = (I + II)												

Poder/Órgão

RREO-Anexo 07 | Tabela 7.0 - Demonstrativo dos Restos à Pagar por Poder e Órgão - Municípios

						Poder/Örgão - Intra						
						Poder/Órgão Intra						
Poder/Órgão - Intra	RESTOS A PAGA	ESTOS A PAGAR PROCESSADOS E NÃO PROCESSADOS LIQUIDADOS EM EXERCÍCIOS ANTERIORES	DOS LIQUIDADOS E	EM EXERCÍCIOS AN	reriores		RESTOS A PAG	RESTOS A PAGAR NÃO PROCESSADOS	DOS			
	5	Inscritos		477O	0		Inscritos	the state of the s	10		6 - 14 - 17 - 18 - 17 - 19 - 19 - 19 - 19 - 19 - 19 - 19	Saldo Total L = (e + k)
	Em Exercícios Anteriores (a)	Em Exercícios Anteriores (a) Em 31 de Dezembro de 2018 (b)	ragos (c)	canceiados (d)	Pagos (c) Cancelados (d) Saldo e = (a + b) - (c + d)		Em Exercícios Anteriores (f) Em 31 de Dezembro de 2018 (g)	Liquidados (n)	Lagos (I)	cancelados (J)	Lequidados (n) Pagos (i) Cancelados (j) Saldo K = $(r + g) - (r + j)$	
RESTOS A PAGAR (INTRA-ORÇAMENTÁRIOS) (II)												
PODER EXECUTIVO												
PODER LEGISLATIVO												
Câmara Municipal												
Tribunal de Contas do Município												



RREO-Anexo 07 | Tabela 7.0 - Demonstrativo dos Restos à Pagar por Poder e Órgão - Municípios

Notes Englished	Valores
Notas Explicativas	28/02/2019
Notas Explicativas	-
Notas Explicativas	

RREO-Anexo 13 | Tabela 13.0 - Demonstrativo das Parcerias Público-Privadas

	Especificação de	PPP	
Impactos das Contratações de PPP	SALDO TOTAL EM 31 DE DEZEMBRO DE 2018	REGISTROS EF	ETUADOS EM 2019
	SALDO TOTAL EM 31 DE DEZEMBRO DE 2018	No Bimestre	Até o Bimestre
Impactos das Contratações de PPP	-	-	-
TOTAL DE ATIVOS			
Ativos Constituídos pela SPE			
TOTAL DE PASSIVOS			
Obrigações decorrentes de Ativos Constituídos pela SPE			
Provisões de PPP			
Outros Passivos			
ATOS POTENCIAIS PASSIVOS			
Obrigações Contratuais			
Riscos não Provisionados			
Garantias Concedidas			
Outros Passivos Contingentes			

	Relatório Resur	Relatório Resumido de Execução Orçamentária	ia								
;	Prefeitura Muni	Prefeitura Municipal de São José do Jacuri - MG (Poder Executivo)	AG (Poder Ex	(ecutivo)							
Contábeis e Fiscais	Orçamentos Fis	Orçamentos Fiscal e da Seguridade Social									
do Setor Público Brasileiro	CNPJ:										
TesouroNacional	Exercício: 2019										
	Período de refei	Período de referência: 1º bimestre									
RREO-Anexo 13 Tabela 13.0 - Demonstrativo das Parcerias Público-Privadas Do Ente Federado, exceto estatais não dependentes (I)	nstrativo das Pa	rcerias Público-Privadas D	o Ente Fede	erado, exce	to estatais	não depe	ndentes (I)				
					Despe	Despesas de PPP					
Despesas de PPP Do Ente Federado, exceto estatais não dependentes (I)	dependentes (I)	EXERCÍCIO ANTERIOR EXERCÍCIO CORRENTE (EC)	RRENTE (EC)	<ec +="" 1=""></ec>	<ec +="" 2=""> <e< th=""><th><ec +="" 3=""> <e< th=""><th><pre><ec +="" 4=""> <ec +="" 5=""></ec></ec></pre></th><th>+ 5> <ec +="" 6=""></ec></th><th>< <c +="" 7=""></c></th><th><ec +="" 8=""></ec></th><th><ec +="" 9=""></ec></th></e<></ec></th></e<></ec>	<ec +="" 3=""> <e< th=""><th><pre><ec +="" 4=""> <ec +="" 5=""></ec></ec></pre></th><th>+ 5> <ec +="" 6=""></ec></th><th>< <c +="" 7=""></c></th><th><ec +="" 8=""></ec></th><th><ec +="" 9=""></ec></th></e<></ec>	<pre><ec +="" 4=""> <ec +="" 5=""></ec></ec></pre>	+ 5> <ec +="" 6=""></ec>	< <c +="" 7=""></c>	<ec +="" 8=""></ec>	<ec +="" 9=""></ec>
RREO-Anexo 13 Tabela 13.0 - Demonstrativo das Parcerias Público-Privadas Das Estatais Não-Dependentes	instrativo das Pa	rcerias Público-Privadas D	as Estatais	Não-Depen	dentes						
Doccord of DDD doc Fotolo Mile docentrate					Despesas de PPP						
Uespesas de LTL das Estatais Nao-dependentes	EXERCÍCIO ANTERIOR	DR EXERCÍCIO CORRENTE (EC)	<ec +="" 1=""></ec>	<ec +="" 2=""></ec>	<ec +="" 3=""></ec>	<ec +="" 4=""></ec>	<ec +="" 5=""></ec>	<ec +="" 6=""></ec>	<ec +="" 7=""></ec>	<ec +="" 8=""></ec>	<ec +="" 9=""></ec>
RREO-Anexo 13 Tabela 13.0 - Demonstrativo das Parcerias Público-Privad	instrativo das Pa	rcerias Público-Privadas									

The second					Despesas de PPP						
I Otal das Despesas de FFF	EXERCÍCIO ANTERIOR	EXERCÍCIO CORRENTE (EC)	<ec +="" 1=""></ec>	<ec +="" 2=""></ec>	<ec +="" 3=""></ec>	<ec +="" 4=""></ec>	<ec +="" 5=""></ec>	<ec +="" 6=""></ec>	<ec +="" 7=""></ec>	<ec +="" 8=""></ec>	<ec +="" 9=""></ec>
Total das Despesas de PPP											
TOTAL DAS DESPESAS											
PPP A CONTRATAR (II)											
RECEITA CORRENTE LÍQUIDA (RCL) (III)											
TOTAL DAS DESPESAS CONSIDERADAS PARA O LIMITE (IV = I + II)											
TOTAL DAS DESPESAS / RCL $(\%)$ (V) = (IV) / (III)											

	Relatório Resumido de Execução Orçamentária
• •	Prefeitura Municipal de São José do Jacuri - MG (Poder Executivo)
Siconfi Sistema de Informações Contábeis e Fiscais do Setor Público Brasileiro	Orçamentos Fiscal e da Seguridade Social
	CNPJ:
TESOURONAL	Exercício: 2019
	Período de referência: 1º bimestre

RREO-Anexo 13 | Tabela 13.0 - Demonstrativo das Parcerias Público-Privadas

Mates Evaluatives	Valores
Notas Explicativas	28/02/2019
Notas Explicativas	-
Notas Explicativas	

RREO-Anexo 14 | Tabela 14.0 - Demonstrativo Simplificado do Relatório Resumido da Execução Orçamentária - Estados, DF e Municípios

Balanço Orçamentário	Valores
Daialiço organientario	Até o Bimestre
Balanço Orçamentário	
RECEITAS	
Previsão Inicial	
Previsão Atualizada	
Receitas Realizadas	4.035.849,13
Déficit Orçamentário	
Saldos de Exercícios Anteriores (Utilizados para Créditos Adicionais)	
DESPESAS	
Dotação Inicial	
Créditos Adicionais	
Dotação Atualizada	
Despesas Empenhadas	
Despesas Liquidadas	
Despesas Pagas	
Superávit Orçamentário	

RREO-Anexo 14 | Tabela 14.0 - Demonstrativo Simplificado do Relatório Resumido da Execução Orçamentária - Estados, DF e Municípios

Despesas por Função/Subfunção	Valores
Despesas por l'unçavioubiunçav	Até o Bimestre
Despesas por Função/Subfunção	-
Despesas Empenhadas	
Despesas Liquidadas	

RREO-Anexo 14 | Tabela 14.0 - Demonstrativo Simplificado do Relatório Resumido da Execução Orçamentária - Estados, DF e Municípios

Descrite Comments I (milde - DOI	Valores	
Receita Corrente Líquida - RCL	Até o Bimestre	
Receita Corrente Líquida - RCL	-	
Receita Corrente Líquida		

RREO-Anexo 14 | Tabela 14.0 - Demonstrativo Simplificado do Relatório Resumido da Execução Orçamentária - Estados, DF e Municípios

Receitas e Despesas do Regime Próprio de Previdência dos Servidores	Valores
Receitas e Despesas do Regime i ropito de l'territorio dos del vidores	Até o Bimestre
Receitas e Despesas do Regime Próprio de Previdência dos Servidores	·
Regime Próprio de Previdência dos Servidores - PLANO PREVIDENCIÁRIO	
Receitas Previdenciárias Realizadas	
Despesas Previdenciárias Liquidadas	
Resultado Previdenciário	
Regime Próprio de Previdência dos Servidores - PLANO FINANCEIRO	
Receitas Previdenciárias Realizadas	
Despesas Previdenciárias Liquidadas	
Resultado Previdenciário	

RREO-Anexo 14 | Tabela 14.0 - Demonstrativo Simplificado do Relatório Resumido da Execução Orçamentária - Estados, DF e Municípios

	Verificação das Metas dos Resultados Nominal e Primário			
Resultados Primário e Nominal	Meta Fixada no Anexo de Metas Fiscais da LDO (a)	Resultado Apurado até o Bimestre (b)	% em Relação à Meta (b/a)	
Resultados Primário e Nominal	-	-	-	
Resultado Primário - Acima da Linha				
Resultado Nominal - Acima da Linha				

RREO-Anexo 14 | Tabela 14.0 - Demonstrativo Simplificado do Relatório Resumido da Execução Orçamentária - Estados, DF e Municípios

Destes a Davas par Dadas a Ministéria Dública	Estágios dos Restos a Pagar			
Restos a Pagar por Poder e Ministério Público	Inscrição	Cancelamento Até o Bimestre	Pagamento Até o Bimestre	Saldo a Pagar
Restos a Pagar por Poder e Ministério Público	-	-	-	-
RESTOS A PAGAR PROCESSADOS				
Poder Executivo				
Poder Legislativo				
Poder Judiciário				



Relatório Resumido de Execução Orçamentária Prefeitura Municipal de São José do Jacuri - MG (Poder Executivo) Orçamentos Fiscal e da Seguridade Social CNPJ: Exercício: 2019

Período de referência: 1º bimestre

Destes o Deser per Dader o Ministério Dúblico		Estágios dos Restos a Pagar		
Restos a Pagar por Poder e Ministério Público	Inscrição	Cancelamento Até o Bimestre	Pagamento Até o Bimestre	Saldo a Pagar
Ministério Público				
Defensoria Pública				
RESTOS A PAGAR NÃO PROCESSADOS				
Poder Executivo				
Poder Legislativo				
Poder Judiciário				
Ministério Público				
Defensoria Pública				
TOTAL				

RREO-Anexo 14 | Tabela 14.0 - Demonstrativo Simplificado do Relatório Resumido da Execução Orçamentária - Estados, DF e Municípios

	Apuração das Despesas com Ensino			
Despesas com Manutenção e Desenvolvimento do Ensino	Valor Apurado Até o Bimestre	Limites Constitucionais Anuais		
		% Mínimo a Aplicar no Exercício	% Aplicado Até o Bimestre	
Despesas com Manutenção e Desenvolvimento do Ensino	-	-	-	
Mínimo Anual de <18% / 25%> das Receitas de Impostos na Manutenção e Desenvolvimento do Ensino				
Mínimo Anual de 60% do FUNDEB na Remuneração do Magistério com Ensino Fundamental e Médio				
Mínimo Anual de 60% do FUNDEB na Remuneração do Magistério com Educação Infantil e Ensino Fundamental				
Complementação da União ao FUNDEB				

RREO-Anexo 14 | Tabela 14.0 - Demonstrativo Simplificado do Relatório Resumido da Execução Orçamentária - Estados, DF e Municípios

Receitas de Operações de Crédito e Despesas de Capital	Apuração das Receitas de Operações de Crédito e Despesas de Capital		
Receitas de Operações de Credito e Despesas de Capital	Valor Apurado no Exercício	Saldo Não Realizado	
Receitas de Operações de Crédito e Despesas de Capital	-	-	
Receitas de Operações de Crédito			
Despesa de Capital Líquida			

RREO-Anexo 14 | Tabela 14.0 - Demonstrativo Simplificado do Relatório Resumido da Execução Orçamentária - Estados, DF e Municípios

Dreiseñe Africais des Desimes de Drevidênsis	Exercício de Apuração			
Projeção Atuarial dos Regimes de Previdência	Exercício	10º Exercício	20º Exercício	35º Exercício
Projeção Atuarial dos Regimes de Previdência	-	-	-	-
Plano Previdenciário				
Receitas Previdenciárias				
Despesas Previdenciárias				
Resultado Previdenciário				
Plano Financeiro				
Receitas Previdenciárias				
Despesas Previdenciárias				
Resultado Previdenciário				

RREO-Anexo 14 | Tabela 14.0 - Demonstrativo Simplificado do Relatório Resumido da Execução Orçamentária - Estados, DF e Municípios

Dessite de Alienseñe de Atives e Anlieseñe des Desuvers	Apuração da Receita da Alienação de Ativos e Aplicação dos Recursos		
Receita da Alienação de Ativos e Aplicação dos Recursos	Valor Apurado no Exercício	Saldo a Realizar	
Receita da Alienação de Ativos e Aplicação dos Recursos	-	-	
Receita de Capital Resultante da Alienação de Ativos			
Aplicação dos Recursos da Alienação de Ativos			

RREO-Anexo 14 | Tabela 14.0 - Demonstrativo Simplificado do Relatório Resumido da Execução Orçamentária - Estados, DF e Municípios

	Apuração das Despesas com Saúde				
Despesas com Ações e Serviços Públicos de Saúde	Valor Apurado Até o Bimestre	erviços Públicos de Saúde Limites Constitucio		onais Anuais	
		% Mínimo a Aplicar no Exercício	% Aplicado Até o Bimestre		
Despesas com Ações e Serviços Públicos de Saúde	-	-	-		
Despesas com Ações e Serviços Públicos de Saúde Executadas com Recursos de Impostos					

RREO-Anexo 14 | Tabela 14.0 - Demonstrativo Simplificado do Relatório Resumido da Execução Orçamentária - Estados, DF e Municípios

Despesas de Caráter Continuado Derivadas de PPP	Valor Realizado no Período
Despesas de Carater Continuado Derivadas de PPP	Valor Apurado no Exercício Corrente
Despesas de Caráter Continuado Derivadas de PPP	-
Total das Despesas/RCL (%)	

RREO-Anexo 14 | Tabela 14.0 - Demonstrativo Simplificado do Relatório Resumido da Execução Orçamentária - Estados, DF e Municípios

Sistema de Informações Contábeis e Fiscais do Setor Público Brasileiro TESOURONACIONAL	Relatório Resumido de Execução Orçamentária
	Prefeitura Municipal de São José do Jacuri - MG (Poder Executivo)
	Orçamentos Fiscal e da Seguridade Social
	CNPJ:
	Exercício: 2019
	Período de referência: 1º bimestre

Notes Evaluations	Valores
Notas Explicativas	28/02/2019
Notas Explicativas	-
Notas Explicativas	

Lista de Assinaturas

As assinaturas digitais podem ser verificadas no arquivo PDF.